

**EXMO(A) SR(A) DR(A) JUIZ(ÍZA) DE DIREITO DA 4ª VARA CÍVEL DA
COMARCA DE JOINVILLE – SC**

Processo: 0301750-45.2016.8.24.0038

Tipo: Recuperação Judicial

Autores: *Athletic Way Comércio de Equipamentos para Ginástica e Fisioterapia Ltda;*
Merco Fitness Brasil Comércio de Equipamentos para Ginástica Ltda; *Merco Fitness da*
Amazônia Indústria e Comércio de Equipamentos de Ginástica Ltda e; *Universal*
Fitness da Amazônia Ltda.

GLADIUS CONSULTORIA E GESTÃO EMPRESARIAL S/S LTDA, neste ato representada por seu administrador, **Agenor Daufenbach Júnior, Administrador Judicial** no processo de **RECUPERAÇÃO JUDICIAL** de **Athletic Way Comércio de Equipamentos para Ginástica e Fisioterapia Ltda;** **Merco Fitness Brasil Comércio de Equipamentos para Ginástica Ltda;** **Merco Fitness da Amazônia Indústria e Comércio de Equipamentos de Ginástica Ltda e;** **Universal Fitness da Amazônia Ltda**, vem, respeitosamente, a presença de V. Exa., informar e ao final requerer o que segue:

Visando dar efetividade ao art. 22, II, "c" da Lei 11.101/2005, vem esta administração judicial apresentar:

RELATÓRIO MENSAL DAS ATIVIDADES DA DEVEDORA

Como forma de monitoramento de suas atividades e intensidade de continuação de produção, elaboram-se relatórios relativos ao faturamento mensal, indicadores financeiros, número de funcionários ligados as empresas autoras bem como o valor total do endividamento na Recuperação Judicial.

Desta feita, traz-se os dados industriais informados nesta peça, referente aos meses de **Junho e Julho/2020** e a justificativa da ausência da remessa dos balancetes contábeis do meses de maio, junho e julho.

Com relação ao andamento processual, informamos que disponibilizamos em nosso site uma planilha de acompanhamento que pode ser consultada através do link: (<http://gladiusconsultoria.com.br/processo/athletic-way-comercio-de-equipamentos-para-ginastica-e-fisioterapia-ltda-e-outras-89>).

1 - DO INFORME DAS ATIVIDADES DAS RECUPERANDAS

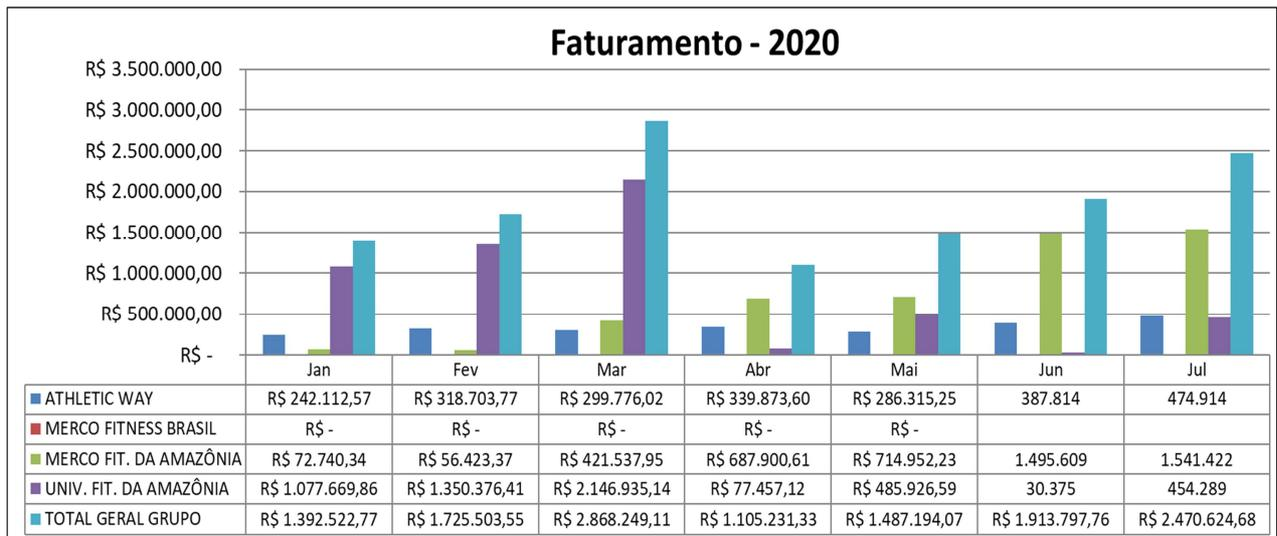
Como relatado na inicial, o grupo ATHLETIC dedica-se a industrialização, importação, exportação e ao comércio varejista de equipamentos e peças relacionados a ginástica, fisioterapia mecanoterapia e fabricação de componentes eletrônicos e acessórios para motores elétricos de corrente contínua.

Os equipamentos e peças produzidas, especificamente são:

- ✓ Bicicletas;
- ✓ Elípticos;
- ✓ Esteiras;
- ✓ Remadores;
- ✓ Academia *Home*; e
- ✓ Academia Pró.

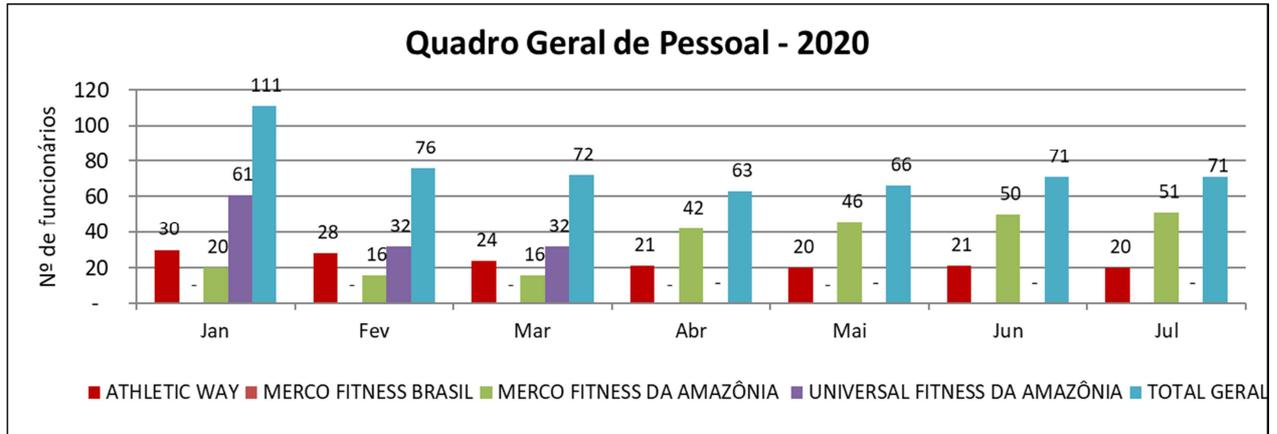
1.1 – Dos Indicadores Financeiros e Indicadores contábeis de liquidez e variação patrimonial:

O faturamento bruto do grupo atingiu, no mês de **Junho/2020**, o valor de **R\$ 1.913.797,76**, tendo um aumento de 28,69% em relação ao mês anterior. Já no mês de **Julho/2020**, a empresa faturou **R\$ 2.470.624,68** tendo um aumento de 29,10% em relação ao mês anterior:



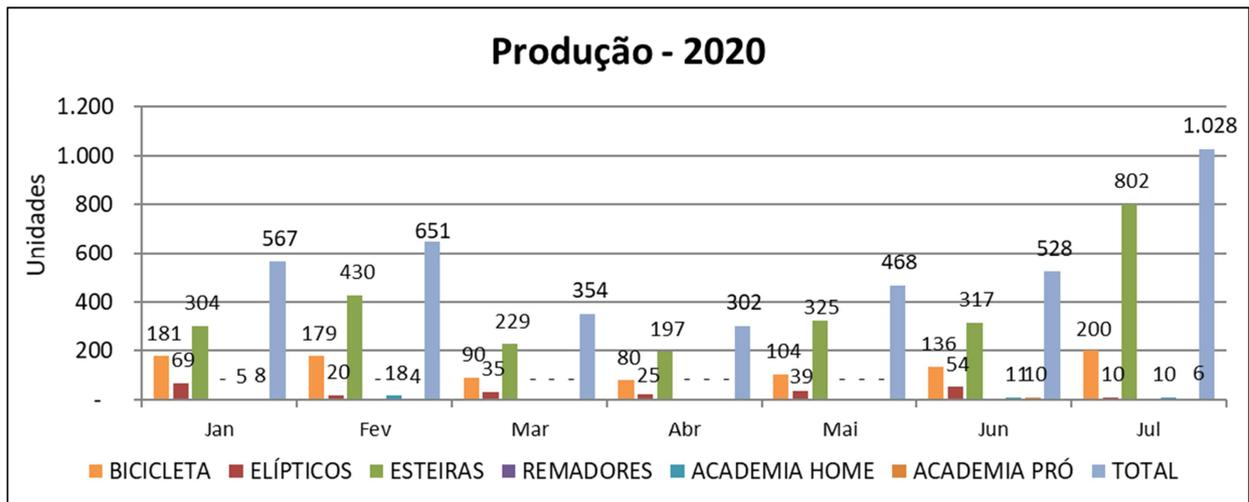
1.2- Da composição do quadro de funcionários consolidados

O quadro de funcionários é composto por profissionais atuantes na área Administrativa e na Produção, chegando a um total de **71 funcionários** ligados as recuperandas no mês corrente, sendo que **22 encontram-se afastados**. Desta forma, segue abaixo sua representação gráfica.



1.3 – Dos Dados de Produção

Como já citado anteriormente, as empresas fabricam peças e equipamentos de aparelhos relacionados a academias, sendo assim, sua produção é representada na medida Unidade (Un):



1.4 – Do Passivo sujeito a Recuperação Judicial

As recuperandas juntaram aos autos a Lista de Credores (*fls. 212-259*), de acordo com **art. 51, III, da Lei 11.101/2005**.

Após a análise das habilitações e impugnações administrativas, esta administração judicial apresentou a Relação de Credores do Administrador Judicial (*fls. 3143-3174*) conforme o **art. 7º, § 2º da Lei 11.101/2005**.

Posteriormente a publicação da Relação de Credores do Administrador Judicial, sobrevieram algumas decisões de habilitações e impugnações retardatárias, que foram anotadas por esta administração **para o momento oportuno** da consolidação do **Quadro Geral de Credores (art. 18 da Lei 11.101/2005)**.

O total habilitado na recuperação da empresa encontra-se conforme descrito abaixo:

TOTAL DA RECUPERAÇÃO JUDICIAL - GRUPO ATHLETIC			
NATUREZA DO CRÉDITO		VALOR TOTAL	% DO VALOR TOTAL
CLASSE I - TRABALHISTAS	R\$	7.763.138,92	6,04%
CLASSE II - COM GARANTIA REAL	R\$	9.403.298,37	7,31%
CLASSE III - QUIROGRAFÁRIOS	R\$	111.037.318,08	86,34%
CLASSE III - QUIROGRAFÁRIOS EM MOEDA ESTRANGEIRA	USD	1.392.650,35	100%
CLASSE IV - ME/EPP	R\$	398.974,83	0,31%
TOTAL REAIS: R\$		128.602.730,20	100%
TOTAL EM MOEDA ESTRANGEIRA: USD		1.392.650,35	100%

As informações aqui reproduzidas foram trazidas por relatórios da recuperanda, em seus respectivos setores.

Sobre as informações contábeis, a recuperandas **deixaram de apresentar os balancetes contábeis dos meses de maio, junho e julho/2020**, sob a justificativa de troca de sistema da contabilidade, conforme e-mail em anexo. E apresentaram neste mês, o balancete de abril de 2020.

Frente ao exposto, vem esta administração judicial, **REQUERER** juntada *Relatório Mensal das Atividades da Devedora*, cumprindo assim o art. 22, II, "c" da Lei 11.101/2005, **bem como dos documentos que a acompanham**, quais sejam:

- ✓ E-mail de justificativa do não envio dos balancetes de Maio, Junho e Julho/2020.
- ✓ Balancetes de Abril/2020.

Termos em que,
Pede deferimento,

Joinville-SC, 17 de Setembro de 2020.


GLADIUS CONSULTORIA E GESTÃO EMPRESARIAL S/S LTDA
Agenor Daufenbach Júnior
Adm. Judicial CRA/SC 6410 – OAB/SC 32.401

BALANCETE
 Valores expressos em Reais (R\$)

Conta	S Classificação	Saldo Ant	Débito	Crédito	Saldo
1	S 1 ATIVO				
2	S 1.1 CIRCULANTE				
3	S 1.1.01 DISPONÍVEL				
4	S 1.1.01.001 BENS NUMERÁRIOS				
	**** Total BENS NUMERÁRIOS	145,35	2.524,00	2.160,85	508,50
6	S 1.1.01.002 DEPÓSITOS BANCÁRIOS A VISTA				
	**** Total DEPÓSITOS BANCÁRIOS A VISTA	(22.708,19)	465.332,92	421.621,54	21.003,19
	**** Total DISPONÍVEL	(22.562,84)	467.856,92	423.782,39	21.511,69
140	S 1.1.02 CLIENTES				
141	S 1.1.02.001 DUPLICATAS A RECEBER				
	**** Total DUPLICATAS A RECEBER	9.200.661,39	392.442,22	119.506,61	9.473.597,00
	**** Total CLIENTES	9.200.661,39	392.442,22	119.506,61	9.473.597,00
157	S 1.1.04 OUTROS CRÉDITOS				
287	S 1.1.04.013 ADIANTAMENTOS A TERCEIROS				
	**** Total ADIANTAMENTOS A TERCEIROS	3.136.883,41	142.321,61	2.096,54	3.277.108,48
5572	S 1.1.04.014 IMPORTAÇÃO				
	**** Total IMPORTAÇÃO	1.273,56	0,00	0,00	1.273,56
311	S 1.1.04.015 ADIANTAMENTOS A FUNCIONÁRIOS				
	**** Total ADIANTAMENTOS A FUNCIONÁRIOS	6.465,33	2.427,01	0,00	8.892,34
380	S 1.1.04.021 TRIBUTOS A RECUPERAR				
	**** Total TRIBUTOS A RECUPERAR	1.608.919,37	67.550,48	88.767,18	1.587.702,67
435	S 1.1.04.025 CRÉDITOS DIVERSOS				
	**** Total CRÉDITOS DIVERSOS	4.312,00	4.684,54	4.684,54	4.312,00
	**** Total OUTROS CRÉDITOS	4.757.853,67	216.983,64	95.548,26	4.879.289,05
502	S 1.1.08 ESTOQUES				
503	S 1.1.08.001 ESTOQUES DIVERSOS				
	**** Total ESTOQUES DIVERSOS	1.762.961,68	64.414,61	225.826,81	1.601.549,48
	**** Total ESTOQUES	1.762.961,68	64.414,61	225.826,81	1.601.549,48
	**** Total CIRCULANTE	15.698.913,90	1.141.697,39	864.664,07	15.975.947,22
590	S 1.2 NÃO CIRCULANTE				

BALANCETE
 Valores expressos em Reais (R\$)

Conta	S Classificação	Saldo Ant	Débito	Crédito	Saldo
595	S 1.2.01 REALIZÁVELA LONGO PRAZO				
616	S 1.2.01.005 OUTROS CREDITOS				
	*** Total OUTROS CREDITOS	40.174,90	0,00	0,00	40.174,90
886	S 1.2.01.007 CRÉDITOS FISCAIS				
	*** Total CRÉDITOS FISCAIS	1.051.978,54	3.167,12	2.723,05	1.052.422,61
557	S 1.2.01.009 OUTROS INVESTIMENTOS				
	*** Total OUTROS INVESTIMENTOS	2.552.000,00	0,00	0,00	2.552.000,00
5615	S 1.2.01.010 CREDITOS JUNTO A TERCEIROS				
	*** Total CREDITOS JUNTO A TERCEIROS	1.769.725,39	0,00	0,00	1.769.725,39
5639	S 1.2.01.011 BANCOS				
	*** Total BANCOS	103.838,40	0,00	85,82	103.752,58
5714	S 1.2.01.012 APLICAÇÕES				
	*** Total APLICAÇÕES	159.352,79	156,31	95,13	159.413,97
	*** Total REALIZÁVELA LONGO PRAZO	5.677.070,02	3.323,43	2.904,00	5.677.489,45
1049	S 1.2.05 IMOBILIZADO				
1074	S 1.2.05.003 BENS EM OPERAÇÃO				
	*** Total BENS EM OPERAÇÃO	6.682.675,15	0,00	0,00	6.682.675,15
1136	S 1.2.05.007 (-) DEPRECIACÃO /AMORTIZACÃO /EXAUSTÃO				
	*** Total (-) DEPRECIACÃO /AMORTIZACÃO /EXAUSTÃO	(5.943.521,34)	0,00	7.238,14	(5.950.759,48)
	*** Total IMOBILIZADO	739.153,81	0,00	7.238,14	731.915,67
1160	S 1.2.07 INTANGÍVEL				
1161	S 1.2.07.001 CUSTO				
	*** Total CUSTO	56.140,88	0,00	0,00	56.140,88
	*** Total INTANGÍVEL	56.140,88	0,00	0,00	56.140,88
	*** Total NÃO CIRCULANTE	6.472.364,71	3.323,43	10.142,14	6.465.546,00
	*** Total ATIVO	22.171.278,61	1.145.020,82	874.806,21	22.441.493,22

ANDRÉ GIOVANE TAVARES
 Técnico em Contabilidade
 CPO/SC 30538/O-3

BALANCETE
 Valores expressos em Reais (R\$)

Conta	S Classificação	Saldo Ant	Débito	Crédito	Saldo
1350	S 2 PASSIVO				
1351	S 2.1 CIRCULANTE				
1352	S 2.1.01 INSTITUIÇÕES FINANCEIRAS				
1353	S 2.1.01.001 EMPRÉSTIMOS				
	**** Total EMPRÉSTIMOS	38.723.994,41	0,00	0,00	38.723.994,41
5431	S 2.1.01.002 ANTECIPACAO E RECEBIVEIS				
	**** Total ANTECIPACAO E RECEBIVEIS	443.643,24	0,00	0,00	443.643,24
	**** Total INSTITUIÇÕES FINANCEIRAS	39.167.637,65	0,00	0,00	39.167.637,65
1494	S 2.1.03 FORNECEDORES				
1495	S 2.1.03.001 FORNECEDORES NACIONAIS				
	**** Total FORNECEDORES NACIONAIS	2.240.250,45	109.572,45	173.046,68	2.303.724,68
1517	S 2.1.03.003 FORNECEDORES ESTRANGEIROS				
	**** Total FORNECEDORES ESTRANGEIROS	1.146.898,33	0,00	0,00	1.146.898,33
	**** Total FORNECEDORES	3.387.148,78	109.572,45	173.046,68	3.450.623,01
1539	S 2.1.05 OBRIGAÇÕES TRIBUTÁRIAS				
1540	S 2.1.05.001 IMPOSTOS E CONTRIBUIÇÕES A RECOLHER				
	**** Total IMPOSTOS E CONTRIBUIÇÕES A RECOLHER	1.582.033,16	15.821,96	36.931,58	1.603.142,78
1579	S 2.1.05.003 TRIBUTOS RETIDOS A RECOLHER				
	**** Total TRIBUTOS RETIDOS A RECOLHER	31,65	31,65	36,71	36,71
	**** Total OBRIGAÇÕES TRIBUTÁRIAS	1.582.064,81	15.853,61	36.968,29	1.603.179,49
1632	S 2.1.07 OBRIGAÇÕES TRABALHISTAS E PRVIDENCIÁRIAS				
1633	S 2.1.07.001 OBRIGAÇÕES COM O PESSOAL				
	**** Total OBRIGAÇÕES COM O PESSOAL	1.747.407,31	23.516,89	25.109,70	1.749.000,12
1638	S 2.1.07.003 OBRIGAÇÕES PREVIDENCIÁRIAS				
	**** Total OBRIGAÇÕES PREVIDENCIÁRIAS	4.664.360,07	949,50	11.486,19	4.674.896,76
1683	S 2.1.07.005 PROVISÕES				
	**** Total PROVISÕES	522.003,37	4.140,80	24.425,00	542.287,57
	**** Total OBRIGAÇÕES TRABALHISTAS E PRVIDENCIÁRIAS	6.933.770,75	28.607,19	61.020,89	6.966.184,45
1710	S 2.1.09 OUTRAS OBRIGAÇÕES				
1711	S 2.1.09.001 ADIANTAMENTOS DE CLIENTES				
	**** Total ADIANTAMENTOS DE CLIENTES	41.860,58	0,00	0,00	41.860,58

BALANCETE
 Valores expressos em Reais (R\$)

Conta	S Classificação	Saldo Ant	Débito	Crédito	Saldo
1733	S 2.1.09.003 CONTAS APAGAR				
	**** Total CONTAS A PAGAR	14.423.477,91	3.221,88	235.654,11	14.655.910,14
	**** Total OUTRAS OBRIGAÇÕES	14.465.338,49	3.221,88	235.654,11	14.697.770,72
	**** Total CIRCULANTE	65.535.960,48	157.255,13	506.689,97	65.885.395,32
1920	S 2.2 NÃO CIRCULANTE				
1921	S 2.2.01 OBRIGAÇÕES A LONGO PRAZO				
2064	S 2.2.01.003 OBRIGAÇÕES TRIBUTÁRIAS				
2065	S 2.2.01.003.001 IMPÓSTOS E CONTRIBUIÇÕES				
	**** Total IMPÓSTOS E CONTRIBUIÇÕES	673.873,27	0,00	0,00	673.873,27
	**** Total OBRIGAÇÕES TRIBUTÁRIAS	673.873,27	0,00	0,00	673.873,27
2124	S 2.2.01.007 SÓCIOS E DIRETORES				
	**** Total SÓCIOS E DIRETORES	1.058,61	0,00	0,00	1.058,61
5600	S 2.2.01.010 FORNECEDORES A LONGO PRAZO				
	**** Total FORNECEDORES A LONGO PRAZO	132.871.392,76	0,00	0,00	132.871.392,76
	**** Total OBRIGAÇÕES A LONGO PRAZO	133.546.324,64	0,00	0,00	133.546.324,64
5587	S 2.2.04 DIFERIDO				
5588	S 2.2.04.001 DIFERIDO				
	**** Total DIFERIDO	221.680,00	0,00	0,00	221.680,00
	**** Total DIFERIDO	221.680,00	0,00	0,00	221.680,00
	**** Total NÃO CIRCULANTE	133.768.004,64	0,00	0,00	133.768.004,64
2325	S 2.4 PATRIMÔNIO LÍQUIDO				
2346	S 2.4.01 CAPITAL SOCIAL				
2347	S 2.4.01.001 CAPITAL SUBSCRITO				
	**** Total CAPITAL SUBSCRITO	1.500.000,00	0,00	0,00	1.500.000,00
	**** Total CAPITAL SOCIAL	1.500.000,00	0,00	0,00	1.500.000,00
2485	S 2.4.09 RESERVAS DE LUCROS				
	**** Total RESERVAS DE LUCROS	7.653.416,60	0,00	0,00	7.653.416,60
2513	S 2.4.13 LUCROS E PREJUÍZOS ACUMULADOS				
2514	S 2.4.13.001 LUCROS E PREJUÍZOS ACUMULADOS				
	**** Total LUCROS E PREJUÍZOS ACUMULADOS	(182.335.537,87)	0,00	0,00	(182.335.537,87)

BALANCETE
Valores expressos em Reais (R\$)

Conta	S Classificação	Saldo Ant	Débito	Crédito	Saldo
2537	S 24.13.002 LUCROS E PREJUÍZOS DO EXERCÍCIO				
	*** Total LUCROS E PREJUÍZOS DO EXERCÍCIO	(4.633.060,90)	0,00	0,00	(4.633.060,90)
4933	S 24.13.003 RESULTADO DO EXERCÍCIO				
	*** Total RESULTADO DO EXERCÍCIO	682.495,66	682.495,66	603.275,43	603.275,43
	*** Total LUCROS E PREJUÍZOS ACUMULADOS	(186.286.103,11)	682.495,66	603.275,43	(186.365.323,34)
	*** Total PATRIMÔNIO LÍQUIDO	(177.132.686,51)	682.495,66	603.275,43	(177.211.905,74)
	*** Total PASSIVO	22.171.278,61	839.750,79	1.109.965,40	22.441.493,22

J. L. de Romariz Grassi
CPF 219.854.789-91

ANDRÉ GIOVANE TAVARES
Técnico em Contabilidade
CRC/SC 30538/O-3

BALANCETE
 Valores expressos em Reais (R\$)

Conta	S Classificação	Saldo Ant	Débito	Crédito	Saldo
2600	S 4 RECEITAS				
2601	S 4.1 RECEITAS OPERACIONAIS				
2602	S 4.1.01 RECEITA BRUTA DE VENDAS E SERVIÇOS				
2603	S 4.1.01.001 VENDAS DE PRODUTOS				
2604	S 4.1.01.001.001 VENDAS MERCADO INTERNO				
	**** Total VENDAS MERCADO INTERNO	0,00	0,00	53,97	53,97
	**** Total VENDAS DE PRODUTOS	0,00	0,00	53,97	53,97
2652	S 4.1.01.003 VENDAS DE MERCADORIAS				
2653	S 4.1.01.003.001 VENDAS MERCADO INTERNO				
	**** Total VENDAS MERCADO INTERNO	1.487.560,24	0,00	392.442,22	1.880.002,46
	**** Total VENDAS DE MERCADORIAS	1.487.560,24	0,00	392.442,22	1.880.002,46
	**** Total RECEITA BRUTA DE VENDAS E SERVIÇOS	1.487.560,24	0,00	392.496,19	1.880.056,43
2770	S 4.1.03 (-) DEDUÇÕES DA RECEITA BRUTA				
2771	S 4.1.03.001 (-) CANCELAMENTOS E DEVOLUÇÕES				
	**** Total (-) CANCELAMENTOS E DEVOLUÇÕES	(25.248,68)	4.990,94	0,00	(30.239,62)
2825	S 4.1.03.005 (-) IMPOSTOS INCIDENTES SOBRE VENDAS/SERVICOS				
	**** Total (-) IMPOSTOS INCIDENTES SOBRE VENDAS/SERVICOS	(345.346,41)	104.220,63	34.084,17	(415.482,87)
	**** Total (-) DEDUÇÕES DA RECEITA BRUTA	(370.595,09)	109.211,57	34.084,17	(445.722,49)
2856	S 4.1.05 OUTRAS RECEITAS OPERACIONAIS				
2857	S 4.1.05.001 RECEITAS FINANCEIRAS				
	**** Total RECEITAS FINANCEIRAS	30.085,80	0,00	156,31	30.242,11
2884	S 4.1.05.003 RECEITAS OPERACIONAIS DIVERSAS				
	**** Total RECEITAS OPERACIONAIS DIVERSAS	205,55	0,00	0,00	205,55
5692	S 4.1.05.004 OUTRAS RECEITAS				
	**** Total OUTRAS RECEITAS	1.741.230,65	0,00	0,00	1.741.230,65
	**** Total OUTRAS RECEITAS OPERACIONAIS	1.771.522,00	0,00	156,31	1.771.678,31
	**** Total RECEITAS OPERACIONAIS	2.888.487,15	109.211,57	426.736,67	3.206.012,25
	**** Total RECEITAS	2.888.487,15	109.211,57	426.736,67	3.206.012,25

BALANCETE
 Valores expressos em Reais (R\$)

Conta	S Classificação	Saldo Ant	Débito	Crédito	Saldo
3000	S 5 CUSTOS E DESPESAS				
3001	S 5.1 CUSTO PRODUTOS MERCADORIAS E SERVIÇOS				
3029	S 5.1.05 CUSTO DAS MERCADORIAS VENDIDAS				
3030	S 5.1.03.001 CUSTO DAS MERCADORIAS VENDIDAS				
	*** Total CUSTO DAS MERCADORIAS VENDIDAS	947.512,64	272.952,78	12.085,51	1.208.379,91
	*** Total CUSTO DAS MERCADORIAS VENDIDAS	947.512,64	272.952,78	12.085,51	1.208.379,91
	*** Total CUSTO PRODUTOS MERCADORIAS E SERVIÇOS	947.512,64	272.952,78	12.085,51	1.208.379,91
3086	S 5.3 CUSTOS DE PRODUÇÃO INDUSTRIAL				
3087	S 5.3.01 CUSTOS DIRETOS DE PRODUÇÃO INDUSTRIAL				
3088	S 5.3.01.001 MATERIAL APLICADO				
	*** Total MATERIAL APLICADO	1.449,24	872,64	0,00	2.321,88
3120	S 5.3.01.005 MAO-DE-OBRA DIRETA				
	*** Total MAO-DE-OBRA DIRETA	50.986,33	0,00	0,00	50.986,33
3168	S 5.3.01.005 GASTOS GERAIS				
	*** Total GASTOS GERAIS	1.996,56	1.456,66	0,00	3.453,22
	*** Total CUSTOS DIRETOS DE PRODUÇÃO INDUSTRIAL	54.432,13	2.329,30	0,00	56.761,43
3192	S 5.3.05 CUSTOS INDIRETOS DA PRODUÇÃO INDUSTRIAL				
3193	S 5.3.03.001 MÃO-DE-OBRA INDIRETA				
	*** Total MÃO-DE-OBRA INDIRETA	6.142,29	280,00	0,00	6.422,29
3241	S 5.3.03.003 MATERIAL DE CONSUMO INDIRETO				
	*** Total MATERIAL DE CONSUMO INDIRETO	38.319,09	0,00	0,00	38.319,09
3465	S 5.3.03.005 MATERIAIS DE MANUTENÇÃO E REPARO				
	*** Total MATERIAIS DE MANUTENÇÃO E REPARO	520,22	0,00	0,00	520,22
3492	S 5.3.03.007 UTILIDADES E SERVIÇOS				
	*** Total UTILIDADES E SERVIÇOS	12.427,80	8.006,22	0,00	20.434,02
3572	S 5.3.03.013 DESPESAS GERAIS				
	*** Total DESPESAS GERAIS	6.187,25	1.794,75	0,00	7.982,00
	*** Total CUSTOS INDIRETOS DA PRODUÇÃO INDUSTRIAL	63.596,65	10.080,97	0,00	73.677,62
	*** Total CUSTOS DE PRODUÇÃO INDUSTRIAL	118.028,78	12.410,27	0,00	130.439,05
3652	S 5.5 CUSTOS DA PRESTAÇÃO DE SERVIÇOS				

BALANCETE
 Valores expressos em Reais (R\$)


Conta	S Classificação	Saldo Ant	Débito	Crédito	Saldo
373	S 5.503 CUSTOS INDIRETOS DA PRESTAÇÃO DE SERVIÇOS				
374	S 5.503.001 MÃO-DE-OBRA INDIRETA				
	*** Total MÃO-DE-OBRA INDIRETA	3.543,51	0,00	0,00	3.543,51
	*** Total CUSTOS INDIRETOS DA PRESTAÇÃO DE SERVIÇOS	3.543,51	0,00	0,00	3.543,51
	*** Total CUSTOS DA PRESTAÇÃO DE SERVIÇOS	3.543,51	0,00	0,00	3.543,51
401	S 5.7 DESPESAS OPERACIONAIS				
402	S 5.7.01 DESPESAS COM VENDAS				
403	S 5.7.01.001 DESPESAS COM PESSOAL				
	*** Total DESPESAS COM PESSOAL	450.532,22	19.229,58	0,00	469.761,80
406	S 5.7.01.003 COMISSÕES SOBRE VENDAS				
	*** Total COMISSÕES SOBRE VENDAS	2.108,16	3.598,18	0,00	5.706,34
408	S 5.7.01.005 PROPAGANDA E PUBLICIDADE				
	*** Total PROPAGANDA E PUBLICIDADE	200,00	0,00	0,00	200,00
412	S 5.7.01.007 VIAGENS E REPRESENTAÇÕES				
	*** Total VIAGENS E REPRESENTAÇÕES	3.416,89	1.646,39	0,00	5.063,28
413	S 5.7.01.009 OCUPAÇÃO				
	*** Total OCUPAÇÃO	5.475,38	3.775,65	0,00	9.251,03
418	S 5.7.01.013 UTILIDADES E SERVIÇOS				
	*** Total UTILIDADES E SERVIÇOS	13.579,91	6.458,29	0,00	20.038,20
423	S 5.7.01.017 DESPESAS GERAIS				
	*** Total DESPESAS GERAIS	34.058,83	20.961,02	0,00	55.019,85
428	S 5.7.01.019 DESPESAS NÃO DEDUTIVAS				
	*** Total DESPESAS NÃO DEDUTIVAS	52.100,43	0,00	0,00	52.100,43
	*** Total DESPESAS COM VENDAS	561.471,82	55.669,11	0,00	617.140,93
436	S 5.7.03 DESPESAS ADMINISTRATIVAS				
437	S 5.7.03.001 DESPESAS COM PESSOAL				
	*** Total DESPESAS COM PESSOAL	28.655,03	39.505,66	344,42	67.816,27
438	S 5.7.03.003 PROPAGANDA E PUBLICIDADE				
	*** Total PROPAGANDA E PUBLICIDADE	2.043,08	0,00	0,00	2.043,08
440	S 5.7.03.005 VIAGENS E REPRESENTAÇÕES				
	*** Total VIAGENS E REPRESENTAÇÕES	7.105,08	294,12	0,00	7.399,20
442	S 5.7.03.007 OCUPAÇÃO				
	*** Total OCUPAÇÃO	48.520,45	0,00	0,00	48.520,45


BALANCETE
Valores expressos em Reais (R\$)

Conta	S Classificação	Saldo Ant	Débito	Crédito	Saldo
4452	S 5.7.03.009 DEPRECIACÕES E AMORTIZAÇÕES				
	*** Total DEPRECIACÕES E AMORTIZAÇÕES	56.937,43	7.238,14	0,00	64.175,57
4475	S 5.7.03.011 UTILIDADES E SERVIÇOS				
	*** Total UTILIDADES E SERVIÇOS	95.776,14	0,00	0,00	95.776,14
4531	S 5.7.03.015 DESPESAS GERAIS				
	*** Total DESPESAS GERAIS	181.623,36	18.909,88	0,00	200.533,24
	*** Total DESPESAS ADMINISTRATIVAS	420.660,57	65.947,80	344,42	486.263,95
4654	S 5.7.09 DESPESAS TRIBUTÁRIAS				
4655	S 5.7.09.001 CONTRIBUIÇÕES IMPOSTOS E TAXAS				
	*** Total CONTRIBUIÇÕES IMPOSTOS E TAXAS	13.041,09	96,00	0,00	13.137,09
	*** Total DESPESAS TRIBUTÁRIAS	13.041,09	96,00	0,00	13.137,09
4695	S 5.7.11 DESPESAS FINANCEIRAS				
4696	S 5.7.11.001 DESPESAS GERAIS				
	*** Total DESPESAS GERAIS	141.733,08	2.099,30	0,00	143.832,38
	*** Total DESPESAS FINANCEIRAS	141.733,08	2.099,30	0,00	143.832,38
	*** Total DESPESAS OPERACIONAIS	1.136.906,56	123.812,21	344,42	1.260.374,35
	*** Total CUSTOS E DESPESAS	2.205.991,49	409.175,26	12.429,93	2.602.736,82

BALANCETE
Valores expressos em Reais (R\$)

Conta	S Classificação	Saldo Ant	Débito	Crédito	Saldo
4800	S 6 RESULTADO				
4801	S 6.1 RESULTADO				
4802	S 6.1.01 RESULTADO DO EXERCÍCIO				
4803	S 6.1.01.001 RESULTADO DO EXERCÍCIO				
	*** Total RESULTADO DO EXERCÍCIO	682.495,66	603.275,43	682.495,66	603.275,43
	*** Total RESULTADO DO EXERCÍCIO	682.495,66	603.275,43	682.495,66	603.275,43
	*** Total RESULTADO	682.495,66	603.275,43	682.495,66	603.275,43
	*** Total RESULTADO	682.495,66	603.275,43	682.495,66	603.275,43


LUIZ KOTHE JUNIOR GRASSO
CNPJ 86.736.568/0001-90


ANDRÉ GIOVANE TAVARES
Técnico em Contabilidade
CRC/SC 20538/O-3

DEMONSTRAÇÃO DO RESULTADO DO EXERCÍCIO
Valores expressos em Reais (R\$)

RECEITA OPERACIONAL BRUTA	1.880.056,43
VENDAS MERCADO INTERNO	53,97
VENDAS MERCADO INTERNO	1.880.002,46
(-) DEDUÇÕES DA RECEITA BRUTA	(445.722,49)
VENDAS CANCELADAS	(30.239,62)
(-) de Vendas de Produtos Mercado Interno	(19.856,35)
(-) de Vendas de Mercadorias Mercado Interno	(10.383,27)
IMPOSTOS INCIDENTES SOBRE VENDAS	(415.482,87)
(-) Icms	(145.771,05)
(-) Pis	(28.113,23)
(-) Cofins	(131.129,66)
Icms Devoluções	1.160,27
(-) Icms Difal	(111.629,20)
(=) RECEITA OPERACIONAL LIQUIDA	1.434.333,94
(-) CUSTO DOS PRODUTOS/MERCADORIAS/SERVICOS	(1.342.362,47)
CUSTO DAS MERCADORIAS VENDIDAS	(1.208.379,91)
MATERIAL APLICADO	(2.321,88)
MAO-DE-OBRA DIRETA	(50.986,33)
GASTOS GERAIS	(3.453,22)
MÃO-DE-OBRA INDIRETA	(6.422,29)
Combustíveis e Lubrificantes	(83,00)
Materiais Auxiliares e de Consumo	(12.077,33)
MATERIAL DE HIGIENE E LIMPEZA	(26.158,76)
Manutenção de Máquinas e Equipamentos	(185,00)
Limpeza e Conservação	(335,22)
Correios	(18.932,30)
Royalties e Assistência Técnica	(1.501,72)
DESPESAS GERAIS	(7.982,00)
MÃO-DE-OBRA INDIRETA	(3.543,51)
(=) LUCRO BRUTO	91.971,47
(+/-) DESPESAS OPERACIONAIS	563.404,39
DE VENDAS	(565.040,50)
DESPESAS COM PESSOAL	(469.761,80)
COMISSÕES SOBRE VENDAS	(5.706,34)
PROPAGANDA E PUBLICIDADE	(200,00)
VIAGENS E REPRESENTAÇÕES	(5.063,28)
OCUPAÇÃO	(9.251,03)
UTILIDADES E SERVIÇOS	(20.038,20)
DESPESAS GERAIS	(55.019,85)
ADMINISTRATIVAS	(486.263,95)
DESPESAS COM PESSOAL	(67.816,27)
PROPAGANDA E PUBLICIDADE	(2.043,08)
VIAGENS E REPRESENTAÇÕES	(7.399,20)
OCUPAÇÃO	(48.520,45)
DEPRECIACÕES E AMORTIZAÇÕES	(64.175,57)

DEMONSTRAÇÃO DO RESULTADO DO EXERCÍCIO
Valores expressos em Reais (R\$)

UTILIDADES E SERVIÇOS	(95.776,14)
DESPESAS GERAIS	(200.533,24)
DESPESAS FINANCEIRAS	(143.832,38)
DESPESAS FINANCEIRAS	(143.832,38)
(-) RECEITAS FINANCEIRAS	
Descontos Obtidos	30.242,11
Varição Cambial	59,46
Resultado Aplicações Financeiras	1.197,78
Juros Ativos	1.442,11
	27.542,76
DESPESAS TRIBUTARIAS	(13.137,09)
Impostos e Taxas Diversas	(686,20)
Taxas Públicas	(5.225,61)
Iof e Ioc	(1.334,56)
Icms Fcp - Fundo de Combate a Pobreza	(346,28)
Icms	(5.544,44)
(-) OUTRAS RECEITAS OPERACIONAIS	
RECEITAS OPERACIONAIS DIVERSAS	1.741.436,20
OUTRAS RECEITAS	205,55
	1.741.230,65
(=) LUCRO OPERACIONAL LIQUIDO	655.375,86
OUTROS RESULTADOS OPERACIONAIS	(52.100,43)
OUTRAS DESPESAS OPERACIONAIS	(52.100,43)
DESPESAS NÃO DEDUTIVEIS	(52.100,43)
RESULTADO ANTES DA CS E IR	603.275,43
(=) LUCRO LIQUIDO DO EXERCICIO	603.275,43

Tatiana Romagna Gracioso
CPF: 479.854.799-91

ANDRÉ GIOVANE TAVARES
Técnico em Contabilidade
CRC/SC 20538/O-3

BALANCETE
 Valores expressos em Reais (R\$)

Conta	S Classificação	Saldo Ant	Débito	Crédito	Saldo
1	S 1 ATIVO				
2	S 1.1 CIRCULANTE				
3	S 1.1.01 DISPONÍVEL				
4	S 1.1.01.001 BENS NUMERÁRIOS				
	*** Total BENS NUMERÁRIOS	(255,11)	255,11	0,00	0,00
6	S 1.1.01.002 DEPÓSITOS BANCÁRIOS A VISTA				
	*** Total DEPÓSITOS BANCÁRIOS A VISTA	76.183,31	1.806.838,86	1.852.062,04	30.960,13
	*** Total DISPONÍVEL	75.928,20	1.807.093,97	1.852.062,04	30.960,13
140	S 1.1.02 CLIENTES				
141	S 1.1.02.001 DUPLICATASA RECEBER				
	*** Total DUPLICATASA RECEBER	13.570.007,72	30.374,50	193.893,47	13.406.488,75
5417	S 1.1.02.006 CLIENTE DIVERSO MERCADO EXTERNO				
	*** Total CLIENTE DIVERSO MERCADO EXTERNO	0,00	0,00	0,00	0,00
	*** Total CLIENTES	13.570.007,72	30.374,50	193.893,47	13.406.488,75
157	S 1.1.04 OUTROS CRÉDITOS				
287	S 1.1.04.013 ADIANTAMENTOSA TERCEIROS				
	*** Total ADIANTAMENTOSA TERCEIROS	23.755.587,48	1.513.129,85	0,00	25.268.717,33
311	S 1.1.04.015 ADIANTAMENTOSA FUNCIONARIOS				
	*** Total ADIANTAMENTOSA FUNCIONARIOS	0,00	0,00	0,00	0,00
380	S 1.1.04.021 TRIBUTOSA RECUPERAR				
	*** Total TRIBUTOSA RECUPERAR	1.598.311,74	14.765,94	6.541,60	1.606.536,08
435	S 1.1.04.025 CREDITOS DIVERSOS				
	*** Total CREDITOS DIVERSOS	0,00	8.132,23	8.132,23	0,00
	*** Total OUTROS CRÉDITOS	25.353.899,22	1.536.028,02	14.673,83	26.875.253,41
502	S 1.1.08 ESTOQUES				
503	S 1.1.08.001 ESTOQUES DIVERSOS				
	*** Total ESTOQUES DIVERSOS	95.437,63	0,00	16.714,93	78.722,70
5604	S 1.1.08.003 PROD NOSSO PODER DE 3º				
	*** Total PROD NOSSO PODER DE 3º	37.982,23	0,00	0,00	37.982,23
5606	S 1.1.08.004 ESTOQUE 3º NOSSO PODER				
	*** Total ESTOQUE 3º NOSSO PODER	28.553,65	0,00	0,00	28.553,65

BALANCETE
 Valores expressos em Reais (R\$)

Conta	S Classificação	Saldo Ant	Débito	Crédito	Saldo
	*** Total ESTOQUES	161.973,51	0,00	16.714,93	145.258,58
	*** Total CIRCULANTE	39.161.808,65	3.373.496,49	2.077.344,27	40.457.960,87
590	S 1.2 NÃO CIRCULANTE				
595	S 1.2.01 REALIZÁVELA LONGO PRAZO				
886	S 1.2.01.007 CRÉDITOS FISCAIS				
	*** Total CRÉDITOS FISCAIS	1.383.138,76	1.543,89	0,00	1.384.682,65
5575	S 1.2.01.008 OUTROS CRETIDOSA RECEBER				
	*** Total OUTROS CRETIDOS A RECEBER	128.174.263,86	0,00	0,00	128.174.263,86
5577	S 1.2.01.009 OUTROS INVESTIMENTOS				
	*** Total OUTROS INVESTIMENTOS	12.780.226,00	0,00	0,00	12.780.226,00
5615	S 1.2.01.010 CREDITOS JUNTOA TERCEIROS				
	*** Total CREDITOS JUNTOA TERCEIROS	42.043.360,00	0,00	0,00	42.043.360,00
5639	S 1.2.01.011 BANCOS				
	*** Total BANCOS	307.729,47	0,00	95,00	307.634,47
	*** Total REALIZÁVELA LONGO PRAZO	184.688.718,09	1.543,89	95,00	184.690.166,98
1049	S 1.2.05 IMOBILIZADO				
1050	S 1.2.05.001 IMÓVEIS				
	*** Total IMÓVEIS	12.591.059,98	0,00	0,00	12.591.059,98
1074	S 1.2.05.003 BENS EM OPERAÇÃO				
	*** Total BENS EM OPERAÇÃO	19.427.412,66	0,00	0,00	19.427.412,66
1110	S 1.2.05.005 IMOBILIZADO EM ANDAMENTO				
	*** Total IMOBILIZADO EM ANDAMENTO	3.278.015,78	0,00	0,00	3.278.015,78
5580	S 1.2.05.006 IMOBILIZADO - CUSTO ATRIBUIDO				
	*** Total IMOBILIZADO - CUSTO ATRIBUIDO	13.953.057,14	0,00	0,00	13.953.057,14
1136	S 1.2.05.007 (-) DEPRECIÇÃO /AMORTIZAÇÃO /EXAUSTÃO				
	*** Total (-) DEPRECIÇÃO /AMORTIZAÇÃO /EXAUSTÃO	(22.433.394,00)	0,00	93.804,11	(22.527.198,11)
5716	S 1.2.05.008 IMOBILIZADO EM FASE DE IMPLATACAO				
	*** Total IMOBILIZADO EM FASE DE IMPLATACAO	182.900,32	0,00	0,00	182.900,32
5719	S 1.2.05.009 DIFERIDO				
	*** Total DIFERIDO	96.106,97	0,00	0,00	96.106,97
5721	S 1.2.05.010 AMORTIZACAO				
	*** Total AMORTIZACAO	(96.106,97)	0,00	0,00	(96.106,97)
	*** Total IMOBILIZADO	26.999.051,88	0,00	93.804,11	26.905.247,77

BALANCETE
Valores expressos em Reais (R\$)

Conta	S Classificação	Saldo Ant	Débito	Crédito	Saldo
	*** Total NÃO CIRCULANTE	211.687,70,97	1.543,89	93.899,11	211.595.414,75
	**** Total ATIVO	250.849.578,62	3.375.040,38	2.171.243,38	252.053.375,62


Elaine Romagna Grassi
CPF 248.854.799-91


ANDRÉ GÓVANE TAVARES
Técnico em Contabilidade
CRC/SC 30538/O-3

BALANCETE
 Valores expressos em Reais (R\$)

Conta	S Classificação	Saldo Ant	Débito	Crédito	Saldo
1350	S 2 PASSIVO				
1351	S 2.1 CIRCULANTE				
1352	S 2.1.01 INSTITUIÇÕES FINANCEIRAS				
5431	S 2.1.01.002 ANTECIPACAO E RECEBIVEIS				
	*** Total ANTECIPACAO E RECEBIVEIS	1.463.052,45	29.313,53	27.356,33	1.461.095,25
	*** Total INSTITUIÇÕES FINANCEIRAS	1.463.052,45	29.313,53	27.356,33	1.461.095,25
1494	S 2.1.03 FORNECEDORES				
1495	S 2.1.03.001 FORNECEDORES NACIONAIS				
	*** Total FORNECEDORES NACIONAIS	16.858.916,84	82.691,53	76.438,58	16.852.663,89
1517	S 2.1.03.003 FORNECEDORES ESTRANGEIROS				
	*** Total FORNECEDORES ESTRANGEIROS	8.251.308,56	0,00	0,00	8.251.308,56
	*** Total FORNECEDORES	25.110.225,40	82.691,53	76.438,58	25.103.972,45
1539	S 2.1.05 OBRIGAÇÕES TRIBUTÁRIAS				
1540	S 2.1.05.001 IMPOSTOS E CONTRIBUIÇÕES A RECOLHER				
	*** Total IMPOSTOS E CONTRIBUIÇÕES A RECOLHER	22.067.505,74	6.400,02	1.976,59	22.063.082,31
1579	S 2.1.05.003 TRIBUTOS RETIDOS A RECOLHER				
	*** Total TRIBUTOS RETIDOS A RECOLHER	90,19	0,00	0,00	90,19
	*** Total OBRIGAÇÕES TRIBUTÁRIAS	22.067.595,93	6.400,02	1.976,59	22.063.172,50
1632	S 2.1.07 OBRIGAÇÕES TRABALHISTAS E PRVIDENCIÁRIAS				
1633	S 2.1.07.001 OBRIGAÇÕES COM O PESSOAL				
	*** Total OBRIGAÇÕES COM O PESSOAL	3.287.779,51	600,00	600,00	3.287.779,51
1638	S 2.1.07.003 OBRIGAÇÕES PREVIDENCIÁRIAS				
	*** Total OBRIGAÇÕES PREVIDENCIÁRIAS	6.224.969,30	0,00	0,00	6.224.969,30
	*** Total OBRIGAÇÕES TRABALHISTAS E PRVIDENCIÁRIAS	9.512.748,81	600,00	600,00	9.512.748,81
1710	S 2.1.09 OUTRAS OBRIGAÇÕES				
1711	S 2.1.09.001 ADIANTAMENTOS DE CLIENTES				
	*** Total ADIANTAMENTOS DE CLIENTES	1.888.246,75	51.831,63	1.436.821,04	3.273.236,16
1733	S 2.1.09.003 CONTAS A PAGAR				
	*** Total CONTAS A PAGAR	33.747.590,04	528.993,09	690.635,69	33.909.232,64
5622	S 2.1.09.010 ESTOQUE 3º NOSSO PODER				
	*** Total ESTOQUE 3º NOSSO PODER	28.553,65	0,00	0,00	28.553,65

BALANCETE
 Valores expressos em Reais (R\$)

Conta	S Classificação	Saldo Ant	Débito	Crédito	Saldo
	**** Total OUTRAS OBRIGAÇÕES	35.664.390,44	580.824,72	2.127.456,73	37.211.022,45
	**** Total CIRCULANTE	93.818.013,03	699.829,80	2.233.828,23	95.352.011,46
1920	S 2.2 NÃO CIRCULANTE				
1921	S 2.2.01 OBRIGAÇÕES A LONGO PRAZO				
1922	S 2.2.01.001 INSTITUIÇÕES FINANCEIRAS				
1923	S 2.2.01.001.001 EMPRÉSTIMOS				
	**** Total EMPRÉSTIMOS	72.743.513,34	0,00	0,00	72.743.513,34
	**** Total INSTITUIÇÕES FINANCEIRAS	72.743.513,34	0,00	0,00	72.743.513,34
2064	S 2.2.01.003 OBRIGAÇÕES TRIBUTÁRIAS				
2065	S 2.2.01.003.001 IMPÓSTOS E CONTRIBUIÇÕES				
	**** Total IMPÓSTOS E CONTRIBUIÇÕES	449.770,81	0,00	0,00	449.770,81
	**** Total OBRIGAÇÕES TRIBUTÁRIAS	449.770,81	0,00	0,00	449.770,81
2124	S 2.2.01.007 SÓCIOS E DIRETORES				
	**** Total SÓCIOS E DIRETORES	2.270.656,85	0,00	0,00	2.270.656,85
2167	S 2.2.01.011 OUTRAS OBRIGAÇÕES				
	**** Total OUTRAS OBRIGAÇÕES	11.093.119,43	0,00	0,00	11.093.119,43
	**** Total OBRIGAÇÕES A LONGO PRAZO	86.557.060,43	0,00	0,00	86.557.060,43
5587	S 2.2.04 DIFERIDO				
5588	S 2.2.04.001 DIFERIDO				
	**** Total DIFERIDO	8.803.439,79	0,00	0,00	8.803.439,79
	**** Total DIFERIDO	8.803.439,79	0,00	0,00	8.803.439,79
	**** Total NÃO CIRCULANTE	95.360.500,22	0,00	0,00	95.360.500,22
2325	S 2.4 PATRIMÔNIO LÍQUIDO				
2346	S 2.4.01 CAPITAL SOCIAL				
2347	S 2.4.01.001 CAPITAL SUBSCRITO				
	**** Total CAPITAL SUBSCRITO	93.500.000,00	0,00	0,00	93.500.000,00
	**** Total CAPITAL SOCIAL	93.500.000,00	0,00	0,00	93.500.000,00
5595	S 2.4.02 AAP IMOBILIZADO				
5596	S 2.4.02.001 AAP - IMOBILIZADO				

BALANCETE
Valores expressos em Reais (R\$)

Conta	S Classificação	Saldo Ant	Débito	Crédito	Saldo
	*** Total AAP - IMOBILIZADO	9.209.017,70	0,00	0,00	9.209.017,70
	*** Total AAP IMOBILIZADO	9.209.017,70	0,00	0,00	9.209.017,70
2485	S 2.409 RESERVAS DE LUCROS				
	*** Total RESERVAS DE LUCROS	7.890.012,45	0,00	0,00	7.890.012,45
2513	S 2.413 LUCROS E PREJUÍZOS ACUMULADOS				
2514	S 2.413.001 LUCROS E PREJUÍZOS ACUMULADOS				
	*** Total LUCROS E PREJUÍZOS ACUMULADOS	(46.809.831,74)	0,00	0,00	(46.809.831,74)
4933	S 2.413.003 RESULTADO DO EXERCÍCIO				
	*** Total RESULTADO DO EXERCÍCIO	(2.108.133,04)	2.438.334,47	2.108.133,04	(2.438.334,47)
	*** Total LUCROS E PREJUÍZOS ACUMULADOS	(48.917.964,78)	2.438.334,47	2.108.133,04	(49.248.166,21)
	*** Total PATRIMÔNIO LÍQUIDO	61.671.065,37	2.438.334,47	2.108.133,04	61.340.863,94
	*** Total PASSIVO	251.849.578,62	3.138.164,27	4.341.961,27	252.053.375,62


Liliane Komadina Grassi
CPF 248.854.798-91


ANDRÉ GIOVANE TAVARES
Técnico em Contabilidade
CRC/SC 30538/O-3

BALANCETE
 Valores expressos em Reais (R\$)

Conta	S Classificação	Saldo Ant	Débito	Crédito	Saldo
2600	S 4 RECEITAS				
2601	S 4.1 RECEITAS OPERACIONAIS				
2602	S 4.1.01 RECEITA BRUTA DE VENDAS E SERVIÇOS				
2603	S 4.1.01.001 VENDAS DE PRODUTOS				
2604	S 4.1.01.001.001 VENDAS MERCADO INTERNO				
	*** Total VENDAS MERCADO INTERNO	434.364,95	0,00	18.894,90	453.259,85
	**** Total VENDAS DE PRODUTOS	434.364,95	0,00	18.894,90	453.259,85
2652	S 4.1.01.003 VENDAS DE MERCADORIAS				
2653	S 4.1.01.003.001 VENDAS MERCADO INTERNO				
	*** Total VENDAS MERCADO INTERNO	4.701.710,17	0,00	11.479,60	4.713.189,77
	**** Total VENDAS DE MERCADORIAS	4.701.710,17	0,00	11.479,60	4.713.189,77
	**** Total RECEITA BRUTA DE VENDAS E SERVIÇOS	5.136.075,12	0,00	30.374,50	5.166.449,62
2770	S 4.1.03 (-) DEDUÇÕES DA RECEITA BRUTA				
2771	S 4.1.03.001 (-) CANCELAMENTOS E DEVOLUÇÕES				
	*** Total (-) CANCELAMENTOS E DEVOLUÇÕES	(1.340.925,45)	87.862,89	0,00	(1.428.788,34)
2825	S 4.1.03.005 (-) IMPOSTOS INCIDENTES SOBRE VENDAS/SERVICOS				
	*** Total (-) IMPOSTOS INCIDENTES SOBRE VENDAS/SERVICOS	(944.099,05)	7.615,96	3.223,92	(948.491,09)
	**** Total (-) DEDUÇÕES DA RECEITA BRUTA	(2.285.024,50)	95.478,85	3.223,92	(2.377.279,43)
2856	S 4.1.05 OUTRAS RECEITAS OPERACIONAIS				
2857	S 4.1.05.001 RECEITAS FINANCEIRAS				
	*** Total RECEITAS FINANCEIRAS	17.277,24	0,00	44,91	17.322,15
2884	S 4.1.05.003 RECEITAS OPERACIONAIS DIVERSAS				
	*** Total RECEITAS OPERACIONAIS DIVERSAS	631,01	0,00	0,00	631,01
5692	S 4.1.05.004 OUTRAS RECEITAS				
	*** Total OUTRAS RECEITAS	312.054,97	0,00	1.121,86	313.176,83
	**** Total OUTRAS RECEITAS OPERACIONAIS	329.963,22	0,00	1.166,77	331.129,99
	**** Total RECEITAS OPERACIONAIS	3.181.013,84	95.478,85	34.765,19	3.120.300,18
	**** Total RECEITAS	3.181.013,84	95.478,85	34.765,19	3.120.300,18

BALANCETE
 Valores expressos em Reais (R\$)


Conta	S Classificação	Saldo Ant	Débito	Crédito	Saldo
3000	S 5 CUSTOS E DESPESAS				
3001	S 5.1 CUSTO PRODUTOS MERCADORIAS E SERVIÇOS				
3029	S 5.1.03 CUSTO DAS MERCADORIAS VENDIDAS				
3030	S 5.1.03.001 CUSTO DAS MERCADORIAS VENDIDAS				
	**** Total CUSTO DAS MERCADORIAS VENDIDAS	(119.641,96)	8.714,40	10.393,22	(121.320,78)
	**** Total CUSTO DAS MERCADORIAS VENDIDAS	(119.641,96)	8.714,40	10.393,22	(121.320,78)
	**** Total CUSTO PRODUTOS MERCADORIAS E SERVIÇOS	(119.641,96)	8.714,40	10.393,22	(121.320,78)
3086	S 5.3 CUSTOS DE PRODUÇÃO INDUSTRIAL				
3087	S 5.3.01 CUSTOS DIRETOS DE PRODUÇÃO INDUSTRIAL				
3088	S 5.3.01.001 MATERIAL APLICADO				
	**** Total MATERIAL APLICADO	2.140.804,47	16.714,93	26,94	2.157.492,46
3120	S 5.3.01.003 MAO-DE-OBRA DIRETA				
	**** Total MAO-DE-OBRA DIRETA	540.055,02	0,00	0,00	540.055,02
3168	S 5.3.01.005 GASTOS GERAIS				
	**** Total GASTOS GERAIS	5.753,10	22.082,63	0,00	27.815,73
	**** Total CUSTOS DIRETOS DE PRODUÇÃO INDUSTRIAL	2.686.592,59	38.797,56	26,94	2.725.363,21
3192	S 5.3.03 CUSTOS INDIRETOS DA PRODUÇÃO INDUSTRIAL				
3193	S 5.3.03.001 MÃO-DE-OBRA INDIRETA				
	**** Total MÃO-DE-OBRA INDIRETA	59,68	0,00	0,00	59,68
3241	S 5.3.03.003 MATERIAL DE CONSUMO INDIRETO				
	**** Total MATERIAL DE CONSUMO INDIRETO	55.693,67	5.864,23	0,00	61.557,90
3465	S 5.3.03.005 MATERIAIS DE MANUTENÇÃO E REPARO				
	**** Total MATERIAIS DE MANUTENÇÃO E REPARO	2.635,41	0,00	0,00	2.635,41
3492	S 5.3.03.007 UTILIDADES E SERVIÇOS				
	**** Total UTILIDADES E SERVIÇOS	2.198,40	983,88	0,00	3.082,28
3572	S 5.3.03.013 DESPESAS GERAIS				
	**** Total DESPESAS GERAIS	83.129,64	15.486,43	0,00	98.616,07
	**** Total CUSTOS INDIRETOS DA PRODUÇÃO INDUSTRIAL	143.716,80	22.234,54	0,00	165.951,34
	**** Total CUSTOS DE PRODUÇÃO INDUSTRIAL	2.830.309,39	61.032,10	26,94	2.891.314,55
4011	S 5.7 DESPESAS OPERACIONAIS				

BALANCETE
 Valores expressos em Reais (R\$)

Conta	S Classificação	Saldo Ant	Débito	Crédito	Saldo
4012	S 5.7.01 DESPESAS COM VENDAS				
4061	S 5.7.01.003 COMISSÕES SOBRE VENDAS				
	*** Total COMISSÕES SOBRE VENDAS	18.132,16	7.522,03	0,00	25.654,19
4281	S 5.7.01.019 DESPESAS NÃO DEDUTÍVEIS				
	*** Total DESPESAS NÃO DEDUTÍVEIS	227.196,60	0,00	0,00	227.196,60
	*** Total DESPESAS COM VENDAS	245.328,76	7.522,03	0,00	252.850,79
4326	S 5.7.03 DESPESAS ADMINISTRATIVAS				
4327	S 5.7.03.001 DESPESAS COM PESSOAL				
	*** Total DESPESAS COM PESSOAL	24.863,10	0,00	0,00	24.863,10
4375	S 5.7.03.003 PROPAGANDA E PUBLICIDADE				
	*** Total PROPAGANDA E PUBLICIDADE	30.795,57	2.932,11	0,00	33.727,68
4404	S 5.7.03.005 VIAGENS E REPRESENTAÇÕES				
	*** Total VIAGENS E REPRESENTAÇÕES	16.366,26	0,00	0,00	16.366,26
4429	S 5.7.03.007 OCUPAÇÃO				
	*** Total OCUPAÇÃO	12.808,45	0,00	0,00	12.808,45
4452	S 5.7.03.009 DEPRECIAÇÕES E AMORTIZAÇÕES				
	*** Total DEPRECIAÇÕES E AMORTIZAÇÕES	479.412,45	93.804,11	0,00	573.216,56
4475	S 5.7.03.011 UTILIDADES E SERVIÇOS				
	*** Total UTILIDADES E SERVIÇOS	95.233,94	0,00	0,00	95.233,94
4504	S 5.7.03.013 DESPESAS COM VEÍCULOS				
	*** Total DESPESAS COM VEÍCULOS	48.273,55	0,00	0,00	48.273,55
4531	S 5.7.03.015 DESPESAS GERAIS				
	*** Total DESPESAS GERAIS	1.085.188,29	40.294,51	0,00	1.125.482,80
	*** Total DESPESAS ADMINISTRATIVAS	1.792.941,61	137.030,73	0,00	1.929.972,34
4654	S 5.7.09 DESPESAS TRIBUTÁRIAS				
4655	S 5.7.09.001 CONTRIBUIÇÕES IMPOSTOS E TAXAS				
	*** Total CONTRIBUIÇÕES IMPOSTOS E TAXAS	200.797,63	1.615,64	0,00	202.413,27
	*** Total DESPESAS TRIBUTÁRIAS	200.797,63	1.615,64	0,00	202.413,27
4695	S 5.7.II DESPESAS FINANCEIRAS				
4696	S 5.7.II.001 DESPESAS GERAIS				
	*** Total DESPESAS GERAIS	317.469,45	68.895,73	4.902,70	381.462,48
	*** Total DESPESAS FINANCEIRAS	317.469,45	68.895,73	4.902,70	381.462,48

BALANCETE
Valores expressos em Reais (R\$)

Conta	S Classificação	Saldo Ant	Débito	Crédito	Saldo
	*** Total DESPESAS OPERACIONAIS	2.556.537,45	215.064,13	4.902,70	2.766.698,88
4732	S 59 OUTROS CUSTOS/DESPESAS OPERACIONAIS				
4733	S 59.01 OUTROS RESULTADOS OPERACIONAIS				
4758	S 59.01.003 CUSTOS				
	*** Total CUSTOS	21.942,00	0,00	0,00	21.942,00
	*** Total OUTROS RESULTADOS OPERACIONAIS	21.942,00	0,00	0,00	21.942,00
	*** Total OUTROS CUSTOS/DESPESAS OPERACIONAIS	21.942,00	0,00	0,00	21.942,00
	*** Total CUSTOS E DESPESAS	5.289.146,88	284.810,63	15.322,96	5.558.634,65



BALANCETE
Valores expressos em Reais (R\$)

Conta	S Classificação	Saldo Ant	Débito	Crédito	Saldo
4800	S 6 RESULTADO				
4801	S 6.1 RESULTADO				
4802	S 6.1.01 RESULTADO DO EXERCÍCIO				
4803	S 6.1.01.001 RESULTADO DO EXERCÍCIO				
	*** Total RESULTADO DO EXERCÍCIO	(2.108.133,04)	2.108.133,04	2.438.334,47	(2.438.334,47)
	*** Total RESULTADO DO EXERCÍCIO	(2.108.133,04)	2.108.133,04	2.438.334,47	(2.438.334,47)
	*** Total RESULTADO	(2.108.133,04)	2.108.133,04	2.438.334,47	(2.438.334,47)
	*** Total RESULTADO	(2.108.133,04)	2.108.133,04	2.438.334,47	(2.438.334,47)


Juliane Romagnia Grasse
CPF 248.854.799-91


ANDRÉ GIOVANE TAVARES
Técnico em Contabilidade
CRC/SC 30538/O-3

DEMONSTRAÇÃO DO RESULTADO DO EXERCÍCIO
 Valores expressos em Reais (R\$)

RECEITA OPERACIONAL BRUTA	
VENDAS MERCADO INTERNO	5.166.449,62
VENDAS MERCADO INTERNO	453.259,85
	4.713.189,77
(-) DEDUÇÕES DA RECEITA BRUTA	(2.377.279,43)
VENDAS CANCELADAS	
(-) de Vendas de Produtos Mercado Interno	(1.428.788,34)
(-) de Vendas de Mercadorias Mercado Interno	(1.360.855,78)
	(67.932,56)
IMPOSTOS INCIDENTES SOBRE VENDAS	
(-) Ipi	(948.491,09)
(-) Icms	(22.819,11)
(-) Pis	(466.825,38)
(-) Cofins	(68.112,98)
Icms Devoluções	(313.884,62)
(-) Icms Difal	30.103,50
	(106.952,50)
(=) RECEITA OPERACIONAL LIQUIDA	2.789.170,19
(-) CUSTO DOS PRODUTOS/MERCADORIAS/SERVICOS	
CUSTO DAS MERCADORIAS VENDIDAS	(2.769.993,77)
MATERIAL APLICADO	121.320,78
MAO-DE-OBRA DIRETA	(2.157.492,46)
GASTOS GERAIS	(540.055,02)
MÃO-DE-OBRA INDIRETA	(27.815,73)
Materiais Auxiliares e de Consumo	(59,68)
MATERIAL DE HIGIENE E LIMPEZA	(677,28)
CUSTO ADUANEIRO	(21,95)
COMISSAO	(15.756,86)
MATERIAL DE HIGIENE E LIMPEZA	(31.709,79)
MATERIAL DE MANUTENCAO IND	(131,04)
MATERIAL DE SEGURANCA	(7.160,29)
MATERIAL SECUNDARIO	(3.625,44)
Manutenção de Eficiencias	(2.475,25)
Manutenção de Máquinas e Equipamentos	(31,00)
Telecomunicações	(2.604,41)
Correios	(2.496,42)
Royalties e Assistência Técnica	(505,86)
DESPESAS GERAIS	(80,00)
	(98.616,07)
(=) LUCRO BRUTO	19.176,42
(+/-) DESPESAS OPERACIONAIS	(2.208.372,29)
DE VENDAS	
COMISSÕES SOBRE VENDAS	(25.654,19)
	(25.654,19)
ADMINISTRATIVAS	
DESPESAS COM PESSOAL	(1.929.972,34)
PROPAGANDA E PUBLICIDADE	(24.863,10)
VIAGENS E REPRESENTAÇÕES	(33.727,68)
OCUPAÇÃO	(16.366,26)
DEPRECIACIONES E AMORTIZACIONES	(12.808,45)
	(573.216,56)

DEMONSTRAÇÃO DO RESULTADO DO EXERCÍCIO
Valores expressos em Reais (R\$)

UTILIDADES E SERVIÇOS	(95.233,94)
DESPESAS COM VEÍCULOS	(48.273,55)
DESPESAS GERAIS	(1.125.482,80)
DESPESAS FINANCEIRAS	(381.462,48)
DESPESAS FINANCEIRAS	(381.462,48)
(-) RECEITAS FINANCEIRAS	17.322,15
Descontos Obtidos	6.111,39
Juros Recebidos	816,04
Varição Cambial	2.452,96
Resultado Aplicações Financeiras	1.164,54
Juros Ativos	6.777,22
DESPESAS TRIBUTARIAS	(202.413,27)
Imposto Sindical Patronal	(2.500,00)
Impostos e Taxas Diversas	(813,60)
Taxas Públicas	(4.877,13)
Iof e Ioc	(8.410,24)
Icms	(182.052,42)
TAXA SUFRAMA	(3.759,88)
(-) OUTRAS RECEITAS OPERACIONAIS	313.807,84
RECEITAS OPERACIONAIS DIVERSAS	631,01
OUTRAS RECEITAS	313.176,83
(=) PREJUÍZO OPERACIONAL LÍQUIDO	2.189.195,87
OUTROS RESULTADOS OPERACIONAIS	(249.138,60)
OUTRAS DESPESAS OPERACIONAIS	(249.138,60)
DESPESAS NÃO DEDUTÍVEIS	(227.196,60)
CUSTOS	(21.942,00)
(=) PREJUÍZO LÍQUIDO DO EXERCÍCIO	(2.438.334,47)


André Giomane Tavares
CPF 048.854.780-91


ANDRÉ GIOMANE TAVARES
Técnico em Contabilidade
CRC/SP 30538/O-3

BALANCETE
Valores expressos em Reais (R\$)

Conta	S Classificação	Saldo Ant	Débito	Crédito	Saldo
1	S 1 ATIVO				
2	S 1.1 CIRCULANTE				
3	S 1.1.01 DISPONÍVEL				
4	S 1.1.01.001 BENS NUMERÁRIOS				
	*** Total BENS NUMERÁRIOS	0,00	11.700,28	11.303,92	396,36
6	S 1.1.01.002 DEPÓSITOS BANCÁRIOS A VISTA				
	*** Total DEPÓSITOS BANCÁRIOS A VISTA	6.083,37	1.610.786,30	1.512.054,70	104.814,97
	*** Total DISPONÍVEL	6.083,37	1.622.486,58	1.523.358,62	105.211,33
140	S 1.1.02 CLIENTES				
141	S 1.1.02.001 DUPLICATAS A RECEBER				
	*** Total DUPLICATAS A RECEBER	1.828.938,04	1.495.609,34	68.575,08	3.255.972,30
5417	S 1.1.02.006 CLIENTE DIVERSO MERCADO EXTERNO				
	*** Total CLIENTE DIVERSO MERCADO EXTERNO	0,00	0,00	0,00	0,00
	*** Total CLIENTES	1.828.938,04	1.495.609,34	68.575,08	3.255.972,30
157	S 1.1.04 OUTROS CRÉDITOS				
287	S 1.1.04.013 ADIANTAMENTOS A TERCEIROS				
	*** Total ADIANTAMENTOS A TERCEIROS	3.614.262,31	580.086,61	365,00	4.193.983,92
5572	S 1.1.04.014 IMPORTAÇÃO				
	*** Total IMPORTAÇÃO	274.929,84	80.326,91	167.817,56	187.439,19
311	S 1.1.04.015 ADIANTAMENTOS A FUNCIONÁRIOS				
	*** Total ADIANTAMENTOS A FUNCIONÁRIOS	9.853,49	21.013,27	21.013,27	9.853,49
380	S 1.1.04.021 TRIBUTOS A RECUPERAR				
	*** Total TRIBUTOS A RECUPERAR	893.122,04	120.439,02	229.963,79	783.597,27
435	S 1.1.04.025 CRÉDITOS DIVERSOS				
	*** Total CRÉDITOS DIVERSOS	31.541,54	45.238,33	45.238,33	31.541,54
	*** Total OUTROS CRÉDITOS	4.823.709,22	847.104,14	464.397,95	5.206.415,41
502	S 1.1.08 ESTOQUES				
503	S 1.1.08.001 ESTOQUES DIVERSOS				
	*** Total ESTOQUES DIVERSOS	1.300.048,57	737.818,54	834.619,33	1.203.247,78
5604	S 1.1.08.003 PROD NOSSO PODER DE 3º				
	*** Total PROD NOSSO PODER DE 3º	52,37	0,00	0,00	52,37

BALANCETE
Valores expressos em Reais (R\$)

Conta	S Classificação	Saldo Ant	Débito	Crédito	Saldo
506	S 1.1.08.004 ESTOQUE 3º NOSSO PODER				
	*** Total ESTOQUE 3º NOSSO PODER	5.444,36	0,00	0,00	5.444,36
	*** Total ESTOQUES	1.305.545,30	737.818,54	834.619,33	1.208.744,51
	*** Total CIRCULANTE	7.964.275,93	4.703.018,60	2.890.950,98	9.776.343,55
590	S 1.2 NÃO CIRCULANTE				
595	S 1.2.01 REALIZÁVELA LONGO PRAZO				
886	S 1.2.01.007 CRÉDITOS FISCAIS				
	*** Total CRÉDITOS FISCAIS	97.408,10	40,81	0,00	97.448,91
5575	S 1.2.01.008 OUTROS CRETIDOSA RECEBER				
	*** Total OUTROS CRETIDOS A RECEBER	1.410.732,82	0,00	0,00	1.410.732,82
5615	S 1.2.01.010 CREDITOS JUNTO A TERCEIROS				
	*** Total CREDITOS JUNTO A TERCEIROS	11.093.119,43	0,00	0,00	11.093.119,43
	*** Total REALIZÁVELA LONGO PRAZO	12.601.260,35	40,81	0,00	12.601.301,16
5611	S 1.2.04 IRP./CSLL DIFERIDO CF INSTR. CVM 371				
5612	S 1.2.04.001 IRP./CSLL DIFERIDO				
	*** Total IRP./CSLL DIFERIDO	912.139,80	0,00	0,00	912.139,80
	*** Total IRP./CSLL DIFERIDO CF INSTR. CVM 371	912.139,80	0,00	0,00	912.139,80
1049	S 1.2.05 IMOBILIZADO				
1074	S 1.2.05.003 BENS EM OPERAÇÃO				
	*** Total BENS EM OPERAÇÃO	4.844.436,60	0,00	0,00	4.844.436,60
1136	S 1.2.05.007 (-) DEPRECIÇÃO/AMORTIZAÇÃO/EXAUSTÃO				
	*** Total (-) DEPRECIÇÃO/AMORTIZAÇÃO/EXAUSTÃO	(4.539.773,50)	0,00	14.825,38	(4.554.598,88)
	*** Total IMOBILIZADO	304.663,10	0,00	14.825,38	289.837,72
	*** Total NÃO CIRCULANTE	13.818.063,25	40,81	14.825,38	13.803.278,68
	*** Total ATIVO	21.782.339,18	4.703.059,41	2.905.776,36	23.579.622,23

(Handwritten signature)
 Alexandre Tomagna Grassi
 CPF 248.854.799-91

(Handwritten signature)
 ANDRÉ GIOVANE TAVARES
 Técnico em Contabilidade
 CRC/SC 305.170-3

BALANCETE
Valores expressos em Reais (R\$)

Conta	S Classificação	Saldo Ant	Débito	Crédito	Saldo
1350	S 2 PASSIVO				
1351	S 2.1 CIRCULANTE				
1494	S 2.1.03 FORNECEDORES				
1495	S 2.1.03.001 FORNECEDORES NACIONAIS				
	**** Total FORNECEDORES NACIONAIS	4.737.199,98	608.910,45	658.674,92	4.786.964,45
1517	S 2.1.03.003 FORNECEDORES ESTRANGEIROS				
	**** Total FORNECEDORES ESTRANGEIROS	2.309.430,39	156.893,80	156.893,80	2.309.430,39
	**** Total FORNECEDORES	7.046.630,37	765.804,25	815.568,72	7.096.394,84
1539	S 2.1.05 OBRIGAÇÕES TRIBUTÁRIAS				
1540	S 2.1.05.001 IMPOSTOS E CONTRIBUIÇÕES A RECOLHER				
	**** Total IMPOSTOS E CONTRIBUIÇÕES A RECOLHER	87.635,26	65.609,15	96.401,60	118.427,71
1579	S 2.1.05.003 TRIBUTOS RETIDOS A RECOLHER				
	**** Total TRIBUTOS RETIDOS A RECOLHER	627,86	0,00	584,25	1.212,11
	**** Total OBRIGAÇÕES TRIBUTÁRIAS	88.263,12	65.609,15	96.985,85	119.639,82
1632	S 2.1.07 OBRIGAÇÕES TRABALHISTAS E PRVIDENCIÁRIAS				
1633	S 2.1.07.001 OBRIGAÇÕES COM O PESSOAL				
	**** Total OBRIGAÇÕES COM O PESSOAL	740.106,51	59.005,02	60.103,05	741.204,54
1658	S 2.1.07.003 OBRIGAÇÕES PREVIDENCIÁRIAS				
	**** Total OBRIGAÇÕES PREVIDENCIÁRIAS	816.438,06	0,00	23.934,00	840.372,06
1683	S 2.1.07.005 PROVISÕES				
	**** Total PROVISÕES	101.826,72	0,00	13.760,33	115.587,05
	**** Total OBRIGAÇÕES TRABALHISTAS E PRVIDENCIÁRIAS	1.658.371,29	59.005,02	97.797,38	1.697.163,65
1710	S 2.1.09 OUTRAS OBRIGAÇÕES				
1711	S 2.1.09.001 ADIANTAMENTOS DE CLIENTES				
	**** Total ADIANTAMENTOS DE CLIENTES	146.785,43	0,00	132.917,47	279.702,90
1733	S 2.1.09.003 CONTAS A PAGAR				
	**** Total CONTAS A PAGAR	3.605.708,33	0,00	1.295.327,02	4.901.035,35
5622	S 2.1.09.010 ESTOQUE 3º NOSSO PODER				
	**** Total ESTOQUE 3º NOSSO PODER	5.444,36	0,00	0,00	5.444,36
	**** Total OUTRAS OBRIGAÇÕES	3.757.938,12	0,00	1.428.244,49	5.186.182,61
	**** Total CIRCULANTE	12.551.202,90	890.418,42	2.438.596,44	14.099.380,92

BALANCETE
Valores expressos em Reais (R\$)

Conta	S Classificação	Saldo Ant	Débito	Crédito	Saldo
1920	S 2.2 NÃO CIRCULANTE				
1921	S 2.2.01 OBRIGAÇÕES A LONGO PRAZO				
2064	S 2.2.01.003 OBRIGAÇÕES TRIBUTÁRIAS				
2065	S 2.2.01.003.001 IMPÓSTOS E CONTRIBUIÇÕES				
	*** Total IMPÓSTOS E CONTRIBUIÇÕES	397.273,13	0,00	0,00	397.273,13
	*** Total OBRIGAÇÕES TRIBUTÁRIAS	397.273,13	0,00	0,00	397.273,13
2124	S 2.2.01.007 SÓCIOS E DIRETORES				
	*** Total SÓCIOS E DIRETORES	4.832.584,48	3.777,42	18.000,00	4.846.807,06
2167	S 2.2.01.011 OUTRAS OBRIGAÇÕES				
	*** Total OUTRAS OBRIGAÇÕES	1.769.725,39	0,00	0,00	1.769.725,39
	*** Total OBRIGAÇÕES A LONGO PRAZO	6.999.583,00	3.777,42	18.000,00	7.013.805,58
	*** Total NÃO CIRCULANTE	6.999.583,00	3.777,42	18.000,00	7.013.805,58
2325	S 2.4 PATRIMÔNIO LÍQUIDO				
2346	S 2.4.01 CAPITAL SOCIAL				
2347	S 2.4.01.001 CAPITAL SUBSCRITO				
	*** Total CAPITAL SUBSCRITO	4.106.514,00	0,00	0,00	4.106.514,00
	*** Total CAPITAL SOCIAL	4.106.514,00	0,00	0,00	4.106.514,00
2513	S 2.4.13 LUCROS E PREJUÍZOS ACUMULADOS				
2514	S 2.4.13.001 LUCROS E PREJUÍZOS ACUMULADOS				
	*** Total LUCROS E PREJUÍZOS ACUMULADOS	(1.537.717,97)	0,00	0,00	(1.537.717,97)
4933	S 2.4.13.003 RESULTADO DO EXERCÍCIO				
	*** Total RESULTADO DO EXERCÍCIO	(337.242,75)	102.360,30	337.242,75	(102.360,30)
	*** Total LUCROS E PREJUÍZOS ACUMULADOS	(1.874.960,72)	102.360,30	337.242,75	(1.640.078,27)
	*** Total PATRIMÔNIO LÍQUIDO	2.231.553,28	102.360,30	337.242,75	2.466.435,73
	*** Total PASSIVO	21.782.339,18	996.556,14	2.793.839,19	23.579.622,23

[Handwritten signature]
Danilo Romagnoli Grossi
CPF 248.884.799-91

[Handwritten signature]
ANDRÉ GIOVANE TAVARES
Técnico em Contabilidade
CRC/SP 00538/O-3

BALANCETE
Valores expressos em Reais (R\$)

Conta	S Classificação	Saldo Ant	Débito	Crédito	Saldo
2600	S 4 RECEITAS				
2601	S 4.1 RECEITAS OPERACIONAIS				
2602	S 4.1.01 RECEITA BRUTA DE VENDAS E SERVIÇOS				
2603	S 4.1.01.001 VENDAS DE PRODUTOS				
2604	S 4.1.01.001.001 VENDAS MERCADO INTERNO				
	*** Total VENDAS MERCADO INTERNO	540.992,35	0,00	1.206.601,19	1.747.593,54
	*** Total VENDAS DE PRODUTOS	540.992,35	0,00	1.206.601,19	1.747.593,54
2652	S 4.1.01.003 VENDAS DE MERCADORIAS				
2653	S 4.1.01.003.001 VENDAS MERCADO INTERNO				
	*** Total VENDAS MERCADO INTERNO	1.412.562,15	0,00	289.008,15	1.701.570,30
	*** Total VENDAS DE MERCADORIAS	1.412.562,15	0,00	289.008,15	1.701.570,30
	*** Total RECEITA BRUTA DE VENDAS E SERVIÇOS	1.953.554,50	0,00	1.495.609,34	3.449.163,84
2770	S 4.1.03 (-) DEDUÇÕES DA RECEITA BRUTA				
2771	S 4.1.03.001 (-) CANCELAMENTOS E DEVOLUÇÕES				
	*** Total (-) CANCELAMENTOS E DEVOLUÇÕES	(29.469,73)	1.980,00	0,00	(31.449,73)
2825	S 4.1.03.005 (-) IMPOSTOS INCIDENTES SOBRE VENDAS/SERVICOS				
	*** Total (-) IMPOSTOS INCIDENTES SOBRE VENDAS/SERVICOS	(318.268,91)	296.512,15	138,60	(614.642,46)
	*** Total (-) DEDUÇÕES DA RECEITA BRUTA	(347.738,64)	298.492,15	138,60	(646.092,19)
2856	S 4.1.05 OUTRAS RECEITAS OPERACIONAIS				
2857	S 4.1.05.001 RECEITAS FINANCEIRAS				
	*** Total RECEITAS FINANCEIRAS	7.073,67	0,00	1.426,79	8.500,46
5692	S 4.1.05.004 OUTRAS RECEITAS				
	*** Total OUTRAS RECEITAS	80.727,85	0,00	98.063,21	178.791,06
	*** Total OUTRAS RECEITAS OPERACIONAIS	87.801,52	0,00	99.490,00	187.291,52
	*** Total RECEITAS OPERACIONAIS	1.693.617,38	298.492,15	1.595.237,94	2.990.363,17
	*** Total RECEITAS	1.693.617,38	298.492,15	1.595.237,94	2.990.363,17

BALANCETE
Valores expressos em Reais (R\$)

Conta	S Classificação	Saldo Ant	Débito	Crédito	Saldo
3000	S 5 CUSTOS E DESPESAS				
3001	S 5.1 CUSTO PRODUTOS MERCADORIAS E SERVIÇOS				
3002	S 5.1.01 CUSTO DOS PRODUTOS VENDIDOS				
3003	S 5.1.01.001 CUSTO DOS PRODUTOS VENDIDOS				
	*** Total CUSTO DOS PRODUTOS VENDIDOS	784,85	0,00	0,00	784,85
	*** Total CUSTO DOS PRODUTOS VENDIDOS	784,85	0,00	0,00	784,85
3029	S 5.1.03 CUSTO DAS MERCADORIAS VENDIDAS				
3030	S 5.1.03.001 CUSTO DAS MERCADORIAS VENDIDAS				
	*** Total CUSTO DAS MERCADORIAS VENDIDAS	(18.373,36)	148.988,23	19.115,59	111.499,28
	*** Total CUSTO DAS MERCADORIAS VENDIDAS	(18.373,36)	148.988,23	19.115,59	111.499,28
3063	S 5.1.05 CUSTO DOS SERVIÇOS PRESTADOS				
3064	S 5.1.05.001 CUSTO DOS SERVIÇOS PRESTADOS				
	*** Total CUSTO DOS SERVIÇOS PRESTADOS	0,00	182,00	0,00	182,00
	*** Total CUSTO DOS SERVIÇOS PRESTADOS	0,00	182,00	0,00	182,00
	*** Total CUSTO PRODUTOS MERCADORIAS E SERVIÇOS	(17.588,51)	149.170,23	19.115,59	112.466,13
3086	S 5.3 CUSTOS DE PRODUÇÃO INDUSTRIAL				
3087	S 5.3.01 CUSTOS DIRETOS DE PRODUÇÃO INDUSTRIAL				
3088	S 5.3.01.001 MATERIAL APLICADO				
	*** Total MATERIAL APLICADO	921.727,72	496.692,84	45.193,76	1.373.226,80
3120	S 5.3.01.003 MAO-DE-OBRA DIRETA				
	*** Total MAO-DE-OBRA DIRETA	310.866,95	89.870,50	62,00	400.675,45
	*** Total CUSTOS DIRETOS DE PRODUÇÃO INDUSTRIAL	1.232.594,67	586.563,34	45.255,76	1.773.902,25
3192	S 5.3.03 CUSTOS INDIRETOS DA PRODUÇÃO INDUSTRIAL				
3193	S 5.3.03.001 MÃO-DE-OBRA INDIRETA				
	*** Total MÃO-DE-OBRA INDIRETA	29.422,81	93,91	0,00	29.516,72
3241	S 5.3.03.003 MATERIAL DE CONSUMO INDIRETO				
	*** Total MATERIAL DE CONSUMO INDIRETO	8.191,06	0,00	0,00	8.191,06
3465	S 5.3.03.005 MATERIAIS DE MANUTENÇÃO E REPARO				
	*** Total MATERIAIS DE MANUTENÇÃO E REPARO	694,00	1.101,12	0,00	1.795,12
3492	S 5.3.03.007 UTILIDADES E SERVIÇOS				

BALANCETE
Valores expressos em Reais (R\$)

Conta	S Classificação	Saldo Ant	Débito	Crédito	Saldo
	*** Total UTILIDADES E SERVIÇOS	0,00	3.231,80	0,00	3.231,80
3572	S 5.3.03.013 DESPESAS GERAIS				
	*** Total DESPESAS GERAIS	22.339,32	187.472,61	72,21	209.739,72
	*** Total CUSTOS INDIRETOS DA PRODUÇÃO INDUSTRIAL	60.647,19	191.899,44	72,21	252.474,42
	*** Total CUSTOS DE PRODUÇÃO INDUSTRIAL	1.293.241,86	778.462,78	45.327,97	2.026.376,67
3652	S 5.5 CUSTOS DA PRESTAÇÃO DE SERVIÇOS				
3773	S 5.5.03 CUSTOS INDIRETOS DA PRESTAÇÃO DE SERVIÇOS				
3774	S 5.5.03.001 MÃO-DE-OBRA INDIRETA				
	*** Total MÃO-DE-OBRA INDIRETA	3.596,04	0,00	0,00	3.596,04
3873	S 5.5.03.007 UTILIDADES E SERVIÇOS				
	*** Total UTILIDADES E SERVIÇOS	9.339,36	0,00	0,00	9.339,36
	*** Total CUSTOS INDIRETOS DA PRESTAÇÃO DE SERVIÇOS	12.935,40	0,00	0,00	12.935,40
	*** Total CUSTOS DA PRESTAÇÃO DE SERVIÇOS	12.935,40	0,00	0,00	12.935,40
4011	S 5.7 DESPESAS OPERACIONAIS				
4012	S 5.7.01 DESPESAS COM VENDAS				
4061	S 5.7.01.003 COMISSÕES SOBRE VENDAS				
	*** Total COMISSÕES SOBRE VENDAS	32.040,26	2.496,71	0,00	34.536,97
4239	S 5.7.01.017 DESPESAS GERAIS				
	*** Total DESPESAS GERAIS	1.365,00	720,00	0,00	2.085,00
4281	S 5.7.01.019 DESPESAS NÃO DEDUTÍVEIS				
	*** Total DESPESAS NÃO DEDUTÍVEIS	2.328,94	0,00	0,00	2.328,94
	*** Total DESPESAS COM VENDAS	35.734,20	3.216,71	0,00	38.950,91
4326	S 5.7.03 DESPESAS ADMINISTRATIVAS				
4327	S 5.7.03.001 DESPESAS COM PESSOAL				
	*** Total DESPESAS COM PESSOAL	118.140,53	38.147,33	0,00	156.287,86
4375	S 5.7.03.003 PROPAGANDA E PUBLICIDADE				
	*** Total PROPAGANDA E PUBLICIDADE	280,00	0,00	0,00	280,00
4404	S 5.7.03.005 VIAGENS E REPRESENTAÇÕES				
	*** Total VIAGENS E REPRESENTAÇÕES	2.996,82	1.624,60	0,00	4.621,42
4429	S 5.7.03.007 OCUPAÇÃO				
	*** Total OCUPAÇÃO	5.215,83	0,00	0,00	5.215,83

BALANCETE
Valores expressos em Reais (R\$)

Conta	S Classificação	Saldo Ant	Débito	Crédito	Saldo
4452	S 5.7.03.009 DEPRECIAÇÕES E AMORTIZAÇÕES				
	*** Total DEPRECIAÇÕES E AMORTIZAÇÕES	68.253,68	14.825,38	0,00	83.079,06
4475	S 5.7.03.011 UTILIDADES E SERVIÇOS				
	*** Total UTILIDADES E SERVIÇOS	0,00	185,03	0,00	185,03
4504	S 5.7.03.013 DESPESAS COM VEÍCULOS				
	*** Total DESPESAS COM VEÍCULOS	0,00	5.215,03	0,00	5.215,03
4531	S 5.7.03.015 DESPESAS GERAIS				
	*** Total DESPESAS GERAIS	261.783,26	86.590,43	0,00	348.373,69
	*** Total DESPESAS ADMINISTRATIVAS	456.670,12	146.587,80	0,00	603.257,92
4654	S 5.7.09 DESPESAS TRIBUTÁRIAS				
4655	S 5.7.09.001 CONTRIBUIÇÕES IMPOSTOS E TAXAS				
	*** Total CONTRIBUIÇÕES IMPOSTOS E TAXAS	232.422,98	32.482,97	0,00	264.905,95
	*** Total DESPESAS TRIBUTÁRIAS	232.422,98	32.482,97	0,00	264.905,95
4695	S 5.7.11 DESPESAS FINANCEIRAS				
4696	S 5.7.11.001 DESPESAS GERAIS				
	*** Total DESPESAS GERAIS	17.444,08	16.386,41	0,00	33.830,49
	*** Total DESPESAS FINANCEIRAS	17.444,08	16.386,41	0,00	33.830,49
	*** Total DESPESAS OPERACIONAIS	742.271,38	198.673,89	0,00	940.945,27
	*** Total CUSTOS E DESPESAS	2.030.860,13	1.126.306,90	64.443,56	3.092.723,47

BALANCETE
Valores expressos em Reais (R\$)

Conta	S Classificação	Saldo Ant	Débito	Crédito	Saldo
4800	S 6 RESULTADO				
4801	S 6.1 RESULTADO				
4802	S 6.1.01 RESULTADO DO EXERCÍCIO				
4803	S 6.1.01.001 RESULTADO DO EXERCÍCIO				
	*** Total RESULTADO DO EXERCÍCIO	(337.242,75)	337.242,75	102.360,30	(102.360,30)
	*** Total RESULTADO DO EXERCÍCIO	(337.242,75)	337.242,75	102.360,30	(102.360,30)
	*** Total RESULTADO O	(337.242,75)	337.242,75	102.360,30	(102.360,30)
	*** Total RESULTADO	(337.242,75)	337.242,75	102.360,30	(102.360,30)


Alexandre Romagna Gress
CPF 248.854.700-91


ANDRÉ GIOVANE TAVARAS
Técnico em Contabilidade
CPF 305388/0-3

DEMONSTRAÇÃO DO RESULTADO DO EXERCÍCIO
Valores expressos em Reais (R\$)

RECEITA OPERACIONAL BRUTA	3.449.163,84
VENDAS MERCADO INTERNO	1.747.593,54
VENDAS MERCADO INTERNO	1.701.570,30
(-) DEDUÇÕES DA RECEITA BRUTA	(646.092,19)
VENDAS CANCELADAS	(31.449,73)
(-) de Vendas de Produtos Mercado Interno	(31.449,73)
IMPOSTOS INCIDENTES SOBRE VENDAS	(614.642,46)
(-) Icms	(230.954,14)
(-) Pis	(47.982,14)
(-) Cofins	(221.107,30)
Icms Devoluções	4.461,63
(-) Icms Difal	(119.060,51)
(=) RECEITA OPERACIONAL LIQUIDA	2.803.071,65
(-) CUSTO DOS PRODUTOS/MERCADORIAS/SERVICOS	(2.151.778,20)
CUSTO DOS PRODUTOS VENDIDOS	(784,85)
CUSTO DAS MERCADORIAS VENDIDAS	(111.499,28)
CUSTO DOS SERVIÇOS PRESTADOS	(182,00)
MATERIAL APLICADO	(1.373.226,80)
MAO-DE-OBRA DIRETA	(400.675,45)
MÃO-DE-OBRA INDIRETA	(29.516,72)
Materiais Auxiliares e de Consumo	(21,00)
MATERIAL DE HIGIENE E LIMPEZA	(93,60)
CUSTO ADUANEIRO	(8.076,46)
Manutenção de Máquinas e Equipamentos	(1.101,12)
Limpeza e Conservação	(694,00)
Correios	(3.231,80)
DESPESAS GERAIS	(209.739,72)
MÃO-DE-OBRA INDIRETA	(3.596,04)
UTILIDADES E SERVIÇOS	(9.339,36)
(=) LUCRO BRUTO	651.293,45
(+/-) DESPESAS OPERACIONAIS	(751.324,81)
DE VENDAS	(36.621,97)
COMISSÕES SOBRE VENDAS	(34.536,97)
DESPESAS GERAIS	(2.085,00)
ADMINISTRATIVAS	(603.257,92)
DESPESAS COM PESSOAL	(156.287,86)
PROPAGANDA E PUBLICIDADE	(280,00)
VIAGENS E REPRESENTAÇÕES	(4.621,42)
OCUPAÇÃO	(5.215,83)
DEPRECIações E AMORTIZAÇÕES	(83.079,06)
UTILIDADES E SERVIÇOS	(185,03)
DESPESAS COM VEÍCULOS	(5.215,03)
DESPESAS GERAIS	(348.373,69)
DESPESAS FINANCEIRAS	(33.830,49)

DEMONSTRAÇÃO DO RESULTADO DO EXERCÍCIO
Valores expressos em Reais (R\$)

DESPESAS FINANCEIRAS	(33.830,49)
(-) RECEITAS FINANCEIRAS	
Variação Cambial	8.500,46
Resultado Aplicações Financeiras	6.774,49
Juros Ativos	0,11
	1.725,86
DESPESAS TRIBUTARIAS	
Impostos Estaduais	(264.905,95)
Impostos e Taxas Diversas	(500,03)
Taxas Públicas	(10.055,73)
Icms	(1.042,42)
TAXA SUFRAMA	(250.594,62)
	(2.713,15)
(-) OUTRAS RECEITAS OPERACIONAIS	
OUTRAS RECEITAS	178.791,06
	178.791,06
(=) PREJUÍZO OPERACIONAL LÍQUIDO	100.031,36
OUTROS RESULTADOS OPERACIONAIS	
	(2.328,94)
OUTRAS DESPESAS OPERACIONAIS	
DESPESAS NÃO DEDUTÍVEIS	(2.328,94)
	(2.328,94)
(=) PREJUÍZO LÍQUIDO DO EXERCÍCIO	(102.360,30)

J. J. Tomagna Grassi
CPF 248.854.799-91

ANDRÉ GIVANE TAVARES
Técnico em Contabilidade
CRC/SC 30538/O-3

BALANCETE
Valores expressos em Reais (R\$)

Conta	S Classificação	Saldo Ant	Débito	Crédito	Saldo
1	S 1 ATIVO				
2	S 1.1 CIRCULANTE				
3	S 1.1.01 DISPONÍVEL				
6	S 1.1.01.002 DEPÓSITOS BANCÁRIOS A VISTA				
	*** Total DEPÓSITOS BANCÁRIOS A VISTA	4.476,38	0,00	0,00	4.476,38
	*** Total DISPONÍVEL	4.476,38	0,00	0,00	4.476,38
140	S 1.1.02 CLIENTES				
141	S 1.1.02.001 DUPLICATAS A RECEBER				
	*** Total DUPLICATAS A RECEBER	1.671.729,41	0,00	0,00	1.671.729,41
5417	S 1.1.02.006 CLIENTE DIVERSO MERCADO EXTERNO				
	*** Total CLIENTE DIVERSO MERCADO EXTERNO	0,00	0,00	0,00	0,00
	*** Total CLIENTES	1.671.729,41	0,00	0,00	1.671.729,41
157	S 1.1.04 OUTROS CRÉDITOS				
287	S 1.1.04.013 ADIANTAMENTOS A TERCEIROS				
	*** Total ADIANTAMENTOS A TERCEIROS	508.931,72	0,00	0,00	508.931,72
5572	S 1.1.04.014 IMPORTAÇÃO				
	*** Total IMPORTAÇÃO	0,00	0,00	0,00	0,00
380	S 1.1.04.021 TRIBUTOS A RECUPERAR				
	*** Total TRIBUTOS A RECUPERAR	56.732,28	0,00	0,00	56.732,28
435	S 1.1.04.025 CRÉDITOS DIVERSOS				
	*** Total CRÉDITOS DIVERSOS	2.545,40	0,00	0,00	2.545,40
	*** Total OUTROS CRÉDITOS	568.209,40	0,00	0,00	568.209,40
	*** Total CIRCULANTE	2.244.415,19	0,00	0,00	2.244.415,19
590	S 1.2 NÃO CIRCULANTE				
595	S 1.2.01 REALIZÁVEL A LONGO PRAZO				
886	S 1.2.01.007 CRÉDITOS FISCAIS				
	*** Total CRÉDITOS FISCAIS	380.971,35	0,00	0,00	380.971,35
5575	S 1.2.01.008 OUTROS CRÉDITOS A RECEBER				
	*** Total OUTROS CRÉDITOS A RECEBER	4.697.128,90	0,00	0,00	4.697.128,90
5577	S 1.2.01.009 OUTROS INVESTIMENTOS				
	*** Total OUTROS INVESTIMENTOS	16.518.217,81	0,00	0,00	16.518.217,81

BALANCETE
Valores expressos em Reais (R\$)

Conta	S Classificação	Saldo Ant	Débito	Crédito	Saldo
	*** Total REALIZÁVELA LONGO PRAZO	21.596.318,06	0,00	0,00	21.596.318,06
1049	S 1.2.05 IMOBILIZADO				
1050	S 1.2.05.001 IMÓVEIS				
	*** Total IMÓVEIS	840.025,17	0,00	0,00	840.025,17
1074	S 1.2.05.003 BENS EM OPERAÇÃO				
	*** Total BENS EM OPERAÇÃO	3.317.541,13	0,00	0,00	3.317.541,13
1110	S 1.2.05.005 IMOBILIZADO EM ANDAMENTO				
	*** Total IMOBILIZADO EM ANDAMENTO	834.516,99	0,00	0,00	834.516,99
5580	S 1.2.05.006 IMOBILIZADO - CUSTO ATRIBUIDO				
	*** Total IMOBILIZADO - CUSTO ATRIBUIDO	2.985.181,34	0,00	0,00	2.985.181,34
1136	S 1.2.05.007 (-) DEPRECIACÃO /AMORTIZACÃO /EXAUSTÃO				
	*** Total (-) DEPRECIACÃO /AMORTIZACÃO /EXAUSTÃO	(3.731.796,77)	0,00	0,00	(3.731.796,77)
	*** Total IMOBILIZADO	4.245.467,86	0,00	0,00	4.245.467,86
1160	S 1.2.07 INTANGÍVEL				
1161	S 1.2.07.001 CUSTO				
	*** Total CUSTO	38.633,98	0,00	0,00	38.633,98
	*** Total INTANGÍVEL	38.633,98	0,00	0,00	38.633,98
	*** Total NÃO CIRCULANTE	25.880.419,90	0,00	0,00	25.880.419,90
	*** Total ATIVO	28.124.835,09	0,00	0,00	28.124.835,09

[Handwritten signature]
 Valdir Romagosa
 CPF 248.854.794-91

[Handwritten signature]
 ANDRÉ GIOVANE TAVARES
 Técnico em Contabilidade
 CRC/SC 30538/O-3

BALANCETE
Valores expressos em Reais (R\$)

Conta	S Classificação	Saldo Ant	Débito	Crédito	Saldo
1350	S 2 PASSIVO				
1351	S 2.1 CIRCULANTE				
1494	S 2.1.03 FORNECEDORES				
1495	S 2.1.03.001 FORNECEDORES NACIONAIS				
	*** Total FORNECEDORES NACIONAIS	458.024,73	0,00	0,00	458.024,73
1517	S 2.1.03.003 FORNECEDORES ESTRANGEIROS				
	*** Total FORNECEDORES ESTRANGEIROS	2.639.039,88	0,00	0,00	2.639.039,88
	*** Total FORNECEDORES	3.097.064,61	0,00	0,00	3.097.064,61
1539	S 2.1.05 OBRIGAÇÕES TRIBUTÁRIAS				
1540	S 2.1.05.001 IMPOSTOS E CONTRIBUIÇÕES A RECOLHER				
	**** Total IMPOSTOS E CONTRIBUIÇÕES A RECOLHER	3.778.658,31	3.946,08	0,00	3.774.712,23
	**** Total OBRIGAÇÕES TRIBUTÁRIAS	3.778.658,31	3.946,08	0,00	3.774.712,23
1632	S 2.1.07 OBRIGAÇÕES TRABALHISTAS E PRVIDENCIÁRIAS				
1633	S 2.1.07.001 OBRIGAÇÕES COM O PESSOAL				
	**** Total OBRIGAÇÕES COM O PESSOAL	156.806,94	0,00	0,00	156.806,94
1638	S 2.1.07.003 OBRIGAÇÕES PREVIDENCIÁRIAS				
	**** Total OBRIGAÇÕES PREVIDENCIÁRIAS	204.072,43	0,00	0,00	204.072,43
	**** Total OBRIGAÇÕES TRABALHISTAS E PRVIDENCIÁRIAS	360.879,37	0,00	0,00	360.879,37
1710	S 2.1.09 OUTRAS OBRIGAÇÕES				
1733	S 2.1.09.003 CONTAS A PAGAR				
	**** Total CONTAS A PAGAR	2.192.417,75	0,00	5.311,43	2.197.729,18
	**** Total OUTRAS OBRIGAÇÕES	2.192.417,75	0,00	5.311,43	2.197.729,18
	**** Total CIRCULANTE	9.429.020,04	3.946,08	5.311,43	9.430.385,39
1920	S 2.2 NÃO CIRCULANTE				
1921	S 2.2.01 OBRIGAÇÕES A LONGO PRAZO				
2064	S 2.2.01.003 OBRIGAÇÕES TRIBUTÁRIAS				
2065	S 2.2.01.003.001 IMPÓSTOS E CONTRIBUIÇÕES				
	**** Total IMPÓSTOS E CONTRIBUIÇÕES	22.237.072,13	0,00	0,00	22.237.072,13
	**** Total OBRIGAÇÕES TRIBUTÁRIAS	22.237.072,13	0,00	0,00	22.237.072,13

BALANCETE
Valores expressos em Reais (R\$)

Conta	S Classificação	Saldo Ant	Débito	Crédito	Saldo
5600	S 2.2.01.010 FORNECEDORES A LONGO PRAZO				
	*** Total FORNECEDORES A LONGO PRAZO	1.416.721,00	0,00	0,00	1.416.721,00
2167	S 2.2.01.011 OUTRAS OBRIGAÇÕES				
	*** Total OUTRAS OBRIGAÇÕES	42.043.360,00	0,00	0,00	42.043.360,00
	*** Total OBRIGAÇÕES A LONGO PRAZO	66.697.153,13	0,00	0,00	66.697.153,13
5587	S 2.2.04 DIFERIDO				
5588	S 2.2.04.001 DIFERIDO				
	*** Total DIFERIDO	1.571.187,11	0,00	0,00	1.571.187,11
	*** Total DIFERIDO	1.571.187,11	0,00	0,00	1.571.187,11
	*** Total NÃO CIRCULANTE	67.268.340,24	0,00	0,00	67.268.340,24
2325	S 2.4 PATRIMÔNIO LÍQUIDO				
2346	S 2.4.01 CAPITAL SOCIAL				
2347	S 2.4.01.001 CAPITAL SUBSCRITO				
	*** Total CAPITAL SUBSCRITO	2.040.000,00	0,00	0,00	2.040.000,00
	*** Total CAPITAL SOCIAL	2.040.000,00	0,00	0,00	2.040.000,00
5595	S 2.4.02 AAP IMOBILIZADO				
5596	S 2.4.02.001 AAP - IMOBILIZADO				
	*** Total AAP - IMOBILIZADO	1.970.219,69	0,00	0,00	1.970.219,69
	*** Total AAP IMOBILIZADO	1.970.219,69	0,00	0,00	1.970.219,69
2513	S 2.4.13 LUCROS E PREJUÍZOS ACUMULADOS				
2514	S 2.4.13.001 LUCROS E PREJUÍZOS ACUMULADOS				
	*** Total LUCROS E PREJUÍZOS ACUMULADOS	(44.494.951,47)	0,00	0,00	(44.494.951,47)
2537	S 2.4.13.002 LUCROS E PREJUÍZOS DO EXERCÍCIO				
	*** Total LUCROS E PREJUÍZOS DO EXERCÍCIO	(8.083.539,86)	0,00	0,00	(8.083.539,86)
4933	S 2.4.13.003 RESULTADO DO EXERCÍCIO				
	*** Total RESULTADO DO EXERCÍCIO	(4.253,55)	5.618,90	4.253,55	(5.618,90)
	*** Total LUCROS E PREJUÍZOS ACUMULADOS	(52.582.744,88)	5.618,90	4.253,55	(52.584.110,23)
	*** Total PATRIMÔNIO LÍQUIDO	(48.572.525,19)	5.618,90	4.253,55	(48.573.890,54)
	*** Total PASSIVO	28.124.835,09	9.564,98	9.564,98	28.124.835,09

Luiz Komagna Grassi
CPF 248.854.799-91

ANDRÉ GIOVANE TAVARES
Técnico em Contabilidade
CRC/SC 30538/O-3

BALANCETE
Valores expressos em Reais (R\$)

Conta	S Classificação	Saldo Ant	Débito	Crédito	Saldo
3000	S 5 CUSTOS E DESPESAS				
4011	S 5.7 DESPESAS OPERACIONAIS				
4326	S 5.7.03 DESPESAS ADMINISTRATIVAS				
4531	S 5.7.03.015 DESPESAS GERAIS				
	*** Total DESPESAS GERAIS	0,00	217,50	0,00	217,50
	*** Total DESPESAS ADMINISTRATIVAS	0,00	217,50	0,00	217,50
4654	S 5.7.09 DESPESAS TRIBUTÁRIAS				
4655	S 5.7.09.001 CONTRIBUIÇÕES IMPOSTOS E TAXAS				
	*** Total CONTRIBUIÇÕES IMPOSTOS E TAXAS	1.664,66	550,34	0,00	2.215,00
	*** Total DESPESAS TRIBUTÁRIAS	1.664,66	550,34	0,00	2.215,00
4695	S 5.7.11 DESPESAS FINANCEIRAS				
4696	S 5.7.11.001 DESPESAS GERAIS				
	*** Total DESPESAS GERAIS	2.588,89	597,51	0,00	3.186,40
	*** Total DESPESAS FINANCEIRAS	2.588,89	597,51	0,00	3.186,40
	*** Total DESPESAS OPERACIONAIS	4.253,55	1.365,35	0,00	5.618,90
	*** Total CUSTOS E DESPESAS	4.253,55	1.365,35	0,00	5.618,90

BALANCETE
Valores expressos em Reais (R\$)

Conta	S Classificação	Saldo Ant	Débito	Crédito	Saldo
4800	S 6 RESULTADO				
4801	S 6.1 RESULTADO				
4802	S 6.1.01 RESULTADO DO EXERCÍCIO				
4803	S 6.1.01.001 RESULTADO DO EXERCÍCIO	(4253,55)	4253,55	5.618,90	(5.618,90)
	*** Total RESULTADO DO EXERCÍCIO	(4253,55)	4253,55	5.618,90	(5.618,90)
	*** Total RESULTADO DO EXERCÍCIO	(4253,55)	4253,55	5.618,90	(5.618,90)
	*** Total RESULTADO	(4253,55)	4253,55	5.618,90	(5.618,90)
	*** Total RESULTADO	(4253,55)	4253,55	5.618,90	(5.618,90)

Julme Romagna Grac...
CPF 1.285.799.01

ANDRÉ GIOVANE TAVARES
Técnico em Contabilidade
CRC/SC 30538/O-3

DEMONSTRAÇÃO DO RESULTADO DO EXERCÍCIO

Valores expressos em Reais (R\$)

(+/-) DESPESAS OPERACIONAIS	(5.618,90)
ADMINISTRATIVAS	(217,50)
DESPESAS GERAIS	(217,50)
DESPESAS FINANCEIRAS	(3.186,40)
DESPESAS FINANCEIRAS	(3.186,40)
DESPESAS TRIBUTARIAS	(2.215,00)
Impostos e Taxas Diversas	(804,98)
Icms	(1.410,02)
(=) PREJUÍZO OPERACIONAL LÍQUIDO	5.618,90
(=) PREJUÍZO LÍQUIDO DO EXERCÍCIO	(5.618,90)


André Komagna Grassi
CPF: 212.854.799-94


ANDRÉ GIOVANE TAVARES
Técnico em Contabilidade
CRC/SC 30538/O-3